Efore Oyj
Tilinpäätös 2006

Tämä on tuloste Efore Oyj:n vuoden 2006 verkkovuosikertomuksen tilinpäätösosasta

Sisällysluettelo

Hallituksen toimintakertomus	3
Graafit - hallituksen toimintakertomus	9
Konsernin tuloslaskelma	11
Konsernitase	12
Konsernin rahavirtalaskelma	13
Laskelma konsernin oman pääoman muutoksista	14
Konsernitilinpäätöksen laatimisperiaatteet	15
Konsernitilinpäätöksen liitetiedot	21
Emoyhtiön tuloslaskelma	44
Emoyhtiön tase	46
Emoyhtiön rahavirtalaskelma	48
Emoyhtiön tilinpäätöksen laadintaperiaatteet	49
Emoyhtiön tilinpäätöksen liitetiedot	51
Konsernin avainluvut	60
Tunnuslukujen laskentakaavat	63
Osakkeet ja osakkeenomistajat	64
Osakepääoma ja osakkeet	64
Hallituksen voimassa olevat valtuudet	64
Osakehinnat ja kaupankäynti	64
Vuoden 2005 optio-ohjelma	64
Johdon osakeomistus	64
Graafit ja taulukot	65
Hallituksen esitys voittovarojen käytöstä	69
Tilintarkastuskertomus	70

EFORE-KONSERNIN TOIMINTA YLEISESTI

Elektroniikkakonserni Efore on tietoliikenne-, teollisuusautomaatio- ja terveydenhuoltosektoreita palveleva kansainvälinen yritys, jonka liiketoiminta muodostuu asiakaskohtaisista teholähteistä, tasasuunninjärjestelmistä sekä niihin liittyvistä huolto- ja korjauspalveluista.

Konserniin kuuluvat emoyhtiö Efore Oyj ja sen kokonaan omistamat tytäryhtiöt Efore (UK) Ltd, Efore (USA) Inc., Efore (Suzhou) Electronics Co. Ltd., Efore (SIP) Technologies Co. Ltd., Efore Ltda, Efore AS ja Fi-Systems Oy. Lisäksi Efore Oyj omistaa 25 % saksalaisesta tehoelektroniikkayhtiö Power Innovation GmbH:sta. Efore Oyj:llä on Ruotsissa kesällä 2006 perustettu sivuliike.

Efore Ltda:n operatiivinen toiminta Brasiliassa on lopetettu tilikaudella 2006.

LIIKEVAIHTO JA TULOSKEHITYS

Tilikauden liikevaihto nousi 90,5 milj.euroon (81,6 milj.euroa), jossa kasvua edellisen tilikauden vastaavaan ajankohtaan oli 10,8 %. Tilikauden liikevaihdon kasvu kertyi pääosin matkapuhelinverkkojen, kiinteiden tietoliikennejärjestelmien sekä teollisuuselektroniikan teholähderatkaisujen toimitusten kasvusta. Asiakassegmenteittäin myynti jakautui seuraavasti: tietoliikenne 68,8 % (70,4 %), teollisuuselektroniikka 24,8 % (24,3%) ja terveydenhuollon elektroniikka 6,4 % (5,3 %). Maantieteellisesti myynti jakautui seuraavasti: EMEA 57,9 milj. euroa (50,5 milj. euroa), Amerikka 21,2 milj. euroa (24,8 milj. euroa) ja APAC 11,4 milj. euroa (6,3 milj. euroa).

Tilikauden liikevoitto oli -5,8 milj.euroa (-0,8 milj.euroa).

Tilikauden viimeisen neljänneksen odotettua alhaisemman myynnin lisäksi koko tilikauden liikevoittoa heikensivät rakennejärjestelykustannukset, jotka johtuivat tuotannon painopisteen siirtämisestä Suomesta ja Yhdysvalloista Viron ja Kiinan tehtaille. Kustannuksia syntyi Saarijärven tehtaan tappiollisuudesta ja tehtaan tuotannollisen toiminnan lopettamisesta ja USA:n toisen tehtaan sulkemisesta. Liikevoittoa laskivat myös eräät johtoon liittyvät irtisanomiskulut ja yritysjärjestelyjen erilaiset neuvonantajakulut sekä epäkuranteista materiaaleista tehdyt huomattavat alaskirjaukset. Lisäksi aikaisemmin aktivoiduista tuotekehitysprojekteista tehtiin kertaluontoisia alaskirjauksia. Tilikauden nettotulokseen sisältyy yhteensä noin 5,7 milj euroa kuluja, joita yhtiön johto pitää kertaluonteisena.

Liikevoiton epäsuotuisaan kehitykseen vaikuttivat edelleen samanaikainen vanhojen lyijyllisten tuotteiden tuotanto ja tuotannon alasajo sekä vastaavien tuotteiden ns. RoHS-direktiivin mukaisten lyijyvapaiden tuoteversioiden ylösajosta seuranneet kertaluonteiset kustannukset sekä RoHS-komponenttien pitkään jatkunut korkeahko hintataso.

Tuottavuuden kehitys yhtiön Viron ja Kiinan tehtailla ei alkuvuonna vastannut yhtiön tavoitteita ja molempien tehtaiden tuotannon johdossa tehtiin muutoksia toisen vuosipuoliskon aikana.

Konserni on myös lisännyt tuotevastuisiin liittyvän varauksen kirjauksia. Varauksen määrä tilikauden päättyessä oli 0,5 milj euroa (0,3 milj euroa).

Tilikauden nettotulokseen kirjattiin jo aiemmin toisen vuosineljänneksen aikana kertaluontoisena kuluna aikaisemmilla tilikausilla tulokseen positiivisesti vaikuttaneita verosaatavia, suuruudeltaan 1,9 milj. euroa, joiden hyödyntäminen on epävarmaa tulevaisuudessa.

Tilikauden tulos ennen veroja oli -5,5 milj.euroa (-0,4 milj. euroa) ja nettotulos verojen jälkeen oli -8,2 milj. euroa (-1,5 milj. euroa).

LIIKETOIMINNAN KEHITYS

Tilikauden aikana uusia tuotekehityshankkeita on ollut meneillään ennätysmäärä. Tuotekehitystoiminta kohdistui pääasiassa asiakaskohtaisten teholähteiden suunnitteluun. Pääosa tuotteista liittyy uusiin tulevaisuudessa käytettäviin 2,5G- ja 3G-tukiasematuoteperheisiin sekä muihin laajakaistaisten langattomien ja kiinteiden tietoliikenneverkkojen laitteisiin, joihin perustuvat uudet ja nopeasti kasvavat Triple Play -, Quadraple Play - ja WiMax -verkot.

Lisäksi tuotekehityspanostuksia kohdennettiin erilaisiin teletilojen ja teollisuuden prosessiohjauksien tasasuuntaajajärjestelmiin. Useita asiakaskohtaisia tuotekehityshankkeita on käynnissä myös terveydenhuollon laitteisiin liittyen.

Tilikauden aikana uusia tuotteita ja teknologiaratkaisuja kehitettiin yhteensä 5,1 milj. eurolla (4,6 milj. euroa). Tuotekehityksen ja sitä avustavien toimintojen henkilömäärä oli tilikauden lopussa 101 (105) henkilöä.

Tuotekehitys on organisoitu kokonaan uudelleen tavoitteena kehitystyön tuottavuuden oleellinen parantaminen.

Efore tutkii myös jatkuvasti erilaisia mahdollisuuksia kasvattaa tuotekehitysresurssien määrää sekä Euroopassa että Aasiassa vastaamaan kasvanutta kysyntää.

Tuotannon siirtäminen Saarijärven tehtaalta Viron ja Kiinan tehtaille jatkui läpi koko tilikauden. Viron uusi 7 200 m2 suuruinen tehdashalli vihittiin käyttöön tilikauden ensimmäisellä neljänneksellä. Viron tehtaan henkilökuntamäärä kasvoi voimakkaasti voluumin kasvun myötä.

Kiinan tehtaan tuotantokapasiteettia on päätetty kasvattaa viimeisen neljänneksen aikana ja Suzhoun toiminnot tullaan siirtämään uusiin huomattavasti aikaisempaa suurempiin n. 10 700 m2 suuruisiin tiloihin vuoden 2007 alussa. Toteutettujen rakennemuutosten ja Saarijärven tuotannollisen toiminnan lopettamisen myötä Eforen tuotannosta oli edullisemman kustannustason maissa tilikauden lopussa jo 81,5 % (52,6 %).

USA:n toinen tehdas suljettiin kolmannen neljänneksen aikana ja USA:n toimintaa on edelleen sopeutettu vastaamaan kysyntää. Efore Oyj:n saamisiin USA:n tytäryhtiöltä on kirjattu 3,7 milj. euron arvonalennus. Kirjauksella ei ole vaikutusta konsernitilinpäätökseen.

Kustannustehokkaan toiminnan kehittämiseen tullaan edelleen panostamaan voimakkaasti. Tilikauden kolmannella neljänneksellä aloitettiin useita t uotannon tehostamiseen ja varastojen parempaan hallintaan tähtääviä projekteja.

INVESTOINNIT

Tilikauden aikana investoinnit käyttöomaisuuteen jatkuivat edelleen korkealla tasolla ja olivat 4,8 milj euroa (5,6 milj. euroa), joista 1,6 milj. euroa (1,9 milj. euroa) muodostui tuotekehitysaktivoinneista. Investointien määrään vaikuttivat oman tuotannon kasvattamiseen liittyvät laiteinvestoinnit erityisesti Virossa ja Kiinassa. Lähivuosina tavoitteena on edelleen, etteivät investoinnit ylittäisi suunnitelman mukaisia poistoja.

RAHOITUS

Konsernin rahoitusasema tilikaudella oli hyvä. Konsernin omavaraisuusaste tilikauden lopussa oli 62,3 % (63,7%) ja nettovelkaantumisaste -34,6 % (-52,2%). Konsernin korolliset nettovelat olivat 10,5 milj. euroa positiiviset (19,9 milj. euroa positiivinen), eli konsernin korolliset kassavarat ylittävät konsernin korolliset velat 10,5 milj. eurolla. Konsernin nettorahoitustuotot olivat 0,2 milj. euroa (0,4 milj. euroa). Liiketoiminnan rahavirta oli -4,7 milj. euroa (8,6 milj. euroa) ja rahavirtojen muutos 10,1 milj. euroa vähennystä (2,5 milj. euroa vähennystä). Kassavirta investointien jälkeen oli -9,6 milj. euroa (2,8 milj. euroa).

Likvidit varat ilman käyttämättömiä luottolimiittejä olivat katsauskauden päättyessä 11,6 milj. euroa (21,8 milj. euroa). Konsernilla on käytössään myös huomattavat luottolimiitit. Taseen loppusumma oli 48,5 milj. euroa (59,9 milj. euroa).

Konsernin käyttöpääoma suhteessa liikevaihtoon oli kuluneella 12 kk ajanjaksolla 11,2 % (7,6 %). Toteutuneen myynnin alhaisuus viimeisellä neljänneksellä nosti myös varaston määrää korkeammaksi konsernin varautuessa toteutunutta selvästi korkeampaan kysyntään.

VEROTUS

Tilikauden toisella vuosineljänneksellä 1,3 milj. euron aikaisemmin kirjattu laskennallinen verosaatava oikaistiin ja kirjattiin veroina. Kirjaus liittyi Efore (USA) Inc:n aikaisempina vuosina tulokseen positiivisesti vaikuttaneisiin verosaataviin, jotka olivat syntyneet käyttämättömistä verotuksellisista tappioista mutta joiden hyödyntäminen on johdon uuden arvion perusteella tulevaisuudessa epävarmaa. Tilikauden veroihin on kirjattu myös aikaisempina tilikausina tulokseen positiivisesti vaikuttanut yhtiöveron hyvityssaaminen 0,6 milj. euroa. Nämä kulukirjaukset, yhteensä 1,9 milj. euroa eivät vaikuta kassavirtaan. Lisäksi konsernituloslaskelmassa on tuloveroihin sisällytetty kuluna muiden laskennallisten verosaamisten ja -velkojen muutos 0,2 milj. euroa. Muilta osin veroina on huomioitu konserniyhtiöiden katsauskauden tulosta vastaavat verot. Tappiollisesta toiminnasta syntyneitä verosaatavia, joita on pidettävä potentiaaliselta arvoltaan huomattavina, ei ole aktivoitu varoiksi konsernin taseeseen.

YMPÄRISTÖPOLITIIKKA JA -RASITUKSET

Eforen ympäristöjärjestelmien kehittäminen ja ylläpito perustuvat kansainväliseen ISO 14001 -standardiin. Standardin mukainen sertifiointi on voimassa konsernin kaikissa tuotekehitys- ja tuotantoyksiköissä Suomessa, Kiinassa, Virossa ja USA:ssa.

Elektroniikkaromun kierrätys hoidetaan yhdessä toimintaan erikoistuneiden yritysten kanssa. Toiminta täyttää Euroopan Unionin WEEE (Waste Electrical and Electronic Equipment) -direktiivin vaatimukset.

Eforen kaikilla tuotantoyksiköillä on valmius RoHS (Restriction of Certain Hazardous Substances) -direktiivin mukaiseen lyijyvapaaseen tuotantoon.

Hallituksella ei ole tiedossa ympäristöriskejä tai -vastuita, joilla olisi vaikutusta yhtiön taloudelliseen asemaan.

HENKILÖSTÖ

Konsernin oman henkilöstön määrä oli tilikaudella keskimäärin 792 (668) ja tilikauden lopussa 812 (751). Henkilöstön määrä kasvoi tilikauden aikana 61 hengellä. Kasvu toteutui pääosin Kiinassa ja Virossa.

Oman henkilöstön lisäksi konsernissa oli tilikauden lopussa vuokratyövoimaa 173 henkilöä. Vuokratyövoiman määrä vähentyi tilikauden aikana 45 henkilöllä.

Henkilöstön maantieteellinen jakauma sisältäen vuokratyövoiman katsauskauden lopussa oli seuraava: Eurooppa 489 (448), josta Suomessa 214 (313) ja Virossa 275 (132), Amerikka 70 (178) ja Aasia 426 (343).

Saarijärven tehtaalla oli kirjoilla tilikauden lopussa 113 henkilöä.

KONSERNIN ORGANISAATIO

Eforen organisaatio on globaali funktionaalinen linjaorganisaatio. Eforen viisi globaalia toimintoa ovat: tuotekehitys, teknologia, tuotanto- ja hankintatoiminnot, talous- ja hallinto sekä henkilöstöhallinto. Maantieteelliset alueet ovat tulosvastuullisia ja niille kuuluu markkinointi ja myynti omille asiakkailleen.

HALLITUS JA TOIMITUSJOHTAJA

Eforen 25.1.2006 pidetty varsinainen yhtiökokous valitsi yhtiön hallitukseen nimitysvaliokunnan ehdotuksen mukaisesti seitsemän varsinaista jäsentä. Hallitukseen valittiin Johan Ek, Isto Hantila, Reijo Mäihäniemi, Outi Raitasuo, Olli Riikkala, Timo Syrjälä ja Matti Tammivuori. Kaikki hallituksen jäsenet valittiin tehtäväänsä uudelleen. Hallituksen puheenjohtajana on toiminut Timo Syrjälä.

DI Markku Hangasjärvi erosi yhtiön toimitusjohtajan tehtävästä 7.6.2006. Yhtiön hallitus nimitti uudeksi toimitusjohtajaksi DI Reijo Mäihäniemen 8.6.2006 alkaen, mistä päivästä lukien Mäihäniemi erosi yhtiön hallituksesta ja hallituksen alaisten valiokuntien jäsenyyksistä.

Hallituksen järjestäytymiskokous 25.1.2006 valitsi keskuudestaan tarkastus- ja palkitsemisvaliokunnan. Valiokuntien jäsenyyksiä tarkistettiin henkilömuutoksista johtuen tilikauden aikana kahdesti. Hallitus päätti nimitysvaliokunnan asettamisesta tilikauden jälkeen 1.11.2006. Nimitysvaliokuntaan kuuluu kahden hallituksen jäsenen lisäksi myös kaksi hallituksen ulkopuolista merkittävää osakkeenomistajaa.

Yhtiö ei ole tehnyt toimitusjohtajan kanssa sopimusta erorahan maksamisesta, kun hän eroaa tai hänet erotetaan tai hänen toimensa muuten päättyy julkisen ostotarjouksen seurauksena. Muut valtiovarainministeriön asetuksessa arvopaperin liikkeeseenlaskijan säännöllisestä tiedonantovelvollisuudesta (538/2002) 2 luvun 5 a §:ssä luetellut tiedot on esitetty tilinpäätöksessä.

TILINTARKASTAJAT

Varsinainen yhtiökokous 25.1.2006 valitsi yhtiön tilintarkastajaksi Ernst & Young Oy:n, KHT-yhteisön päävastuullisena tilintarkastajana KHT Juha Nenonen.

IFRS-TILINPÄÄTÖSKÄYTÄNTÖÖN SIIRTYMINEN

Efore siirtyi tilikaudella 1.11.2005 - 31.10.2006 IFRS-tilinpäätöskäytäntöön ja tässä tilinpäätöksessä noudatetaan sen mukaisia arvostus- ja jaksotusperiaatteita. Vertailuluvut vuodelta 2005 on muutettu vastaamaan IFRS-periaatteita.

YHTIÖN HALLUSSA OLEVAT OMAT OSAKKEET

Yhtiön hallussa ei tilikauden päättyessä ollut omia osakkeita.

HALLITUKSEN VALTUUTUKSET

Hallituksella on varsinaisen yhtiökokouksen 25.1.2006 päätöksellä valtuutus päättää yhtiön osakepääoman korottamisesta enintään 6 890 039,65 eurolla, joka vastaa 8 105 929 uutta osaketta kirjanpidolliselta vasta-arvoltaan 0,85 euroa. Valtuutus on voimassa seuraavaan varsinaiseen yhtiökokoukseen saakka, kuitenkin enintään vuoden yhtiökokouksen päätöksestä ja se sisältää oikeuden poiketa osakkeenomistajien merkintäetuoikeudesta, jos siihen on yhtiön kannalta painava taloudellinen syy.

Valtuutusta ei käytetty 31.10.2006 mennessä.

OSAKKEET, OSAKEPÄÄOMA JA OSAKKEENOMISTAJAT

Efore Oyj:n osakkeiden kokonaismäärä katsauskauden lopussa oli 40 529 648 kappaletta ja rekisteröity osakepääoma oli 34 450 200,80 euroa.

Osakkeen ylin kurssi tilikaudella oli 2,06 euroa ja alin kurssi 1,21 euroa. Keskikurssi tilikaudella oli 1,77 euroa ja päätöskurssi 1,41 euroa. Osakekannan markkina-arvo laskettuna tilikauden viimeisellä osakkeen kaupankäyntihinnalla oli 57,1 milj. euroa.

Kauppojen yhteismäärä Efore Oyj:n osakkeilla Helsingin Pörssissä tilikauden aikana oli 30,1 milj. kappaletta ja vaihdon arvo 52,3 milj. euroa, 74,2 % osakkeiden kokonaismäärästä tilikauden lopussa. Osakkeenomistajien lukumäärä oli 4 126 tilikauden lopussa.

Varsinaisen yhtiökokouksen tekemän päätöksen ja Patentti- ja rekisterihallituksen myöntämän luvan (rekisteröity 02.06.2006) mukaisesti ylikurssirahastoa alennettiin 3 971 543,60 eurolla siirtämällä alentamismäärä vapaaseen omaan pääomaan.

OPTIO-OHJELMA 2005

Yhtiön hallitus päätti maaliskuussa 2005 varsinaisen yhtiökokouksen joulukuussa 2004 antaman valtuutuksen nojalla optio-ohjelmasta, jolla pyritään sitouttamaan yhtiön avainhenkilöitä pitkällä aikavälillä. Optio-oikeuksiin liittyy osakeomistusohjelma, jonka mukaisesti avainhenkilöt velvoitetaan ostamaan yhtiön osakkeita 20 %:lla optio-oikeuksista saadusta nettomääräisestä tulosta sekä omistamaan osakkeet yhden vuoden ajan.

Optio-ohjelman perusteella annettiin yhteensä 2 250 000 optio-oikeutta, joista kullakin voidaan merkitä yksi Efore Oyj:n osake. Optio-oikeudet on jaettu optio-oikeuksiin 2005A (950 000 kpl), 2005B (650 000 kpl) ja 2005C (650 000 kpl).

Osakkeen merkintähinta optio-oikeudella 2005A on 3,07 euroa, optio-oikeudella 2005B Efore Oyj:n osakkeen vaihdolla painotettu keskikurssi Helsingin Pörssissä 1.1.–15.3.2006 eli 1,87 euroa, ja optio-oikeudella 2005C Efore Oyj:n osakkeen vaihdolla painotettu keskikurssi Helsingin Pörssissä 1.1.–15.3.2007. Merkintähinnasta vähennetään vuosittain jaettu osinko.

Osakkeiden merkintäaika optio-oikeudella 2005A on 1.11.2007–30.4.2010, optio-oikeudella 2005B 1.4.2008–30.4.2011 ja optio-oikeudella 2005C 1.4.2009–30.4.2012.

LIPUTUSILMOITUKSET TILIKAUDELLA

Osuuspankkikeskus Osk, sen tytäryritykset sekä sen tytäryritysten hallinnoimat sijoitusrahastot ilmoittivat 27.12.2005 yhteenlasketun omistuksensa ylittäneen 5 % rajan Efore Oyj:n osakepääomasta ja äänimäärästä ollen muutoksen jälkeen yhteensä 5,53 %.

Osuuspankkikeskus Osk, sen tytäryritykset sekä sen tytäryritysten hallinnoimat sijoitusrahastot ilmoittivat 31.3.2006 yhteenlasketun omistuksensa alittaneen 5 % rajan Efore Oyj:n osakepääomasta ja äänimäärästä ollen muutoksen jälkeen yhteensä 4,96 %.

Timo Syrjälä ja hänen määräysvallassaan olevat yhtiöt ilmoittivat 18.8.2006 yhteenlasketun omistuksensa ylittäneen 5 % rajan Efore Oyj:n osakepääomasta ja äänimäärästä ollen muutoksen jälkeen yhteensä 6,17 %.

Rausanne Oy ilmoitti 21.8.2006 omistuksensa ylittäneen termiinikaupan johdosta 5 % rajan Efore Oyj:n osakepääomasta ja äänimäärästä ollen muutoksen jälkeen yhteensä 5,66 %.

TULEVAISUUDEN NÄKYMÄT

Tietoliikenneverkkomarkkinoiden ennustetaan jatkavan kohtuullista euromääräistä kasvuaan vuoden 2007 aikana (IMS Research: The Worldwide Market for Power Supplies 2006). Kasvu jatkuu sekä langattomissa että kiinteissä laajakaistaverkoissa varsinkin Aasian ja Pohjois-Amerikan alueilla. Suurinta tietoliikenneverkkojen kasvua odotetaan kehittyvillä markkinoilla mm. Intiassa, Lähi-idässä ja Afrikassa. Yhtiön käsityksen mukaan Kiinan 3G -ratkaisu saadaan vihdoin päätökseen vuoden 2007 aikana.

HALLITUKSEN TOIMINTAKERTOMUS

Kohtuullisista markkinanäkymistä johtuen Eforen liikevaihdon arvioidaan jatkavan edelleen selvää orgaanista kasvuaan verrattuna kuluneeseen tilikauteen ja keskimääräiseen markkinoiden kasvuun. Tilikauden kasvun arvioidaan painottuvan tilikauden loppupuoliskolle, sillä edellisen tilikauden lopussa alkanut kysynnän heikentyminen vaikuttaa vielä yhtiön ensimmäisen vuosineljänneksen myyntiin. Erityisiä kasvuodotuksia on tietoliikennesegmentissä, minkä suhteellinen osuus konsernin liikevaihdosta on jo nyt suurin. Yhtiön keskeisenä tavoitteena on jatkaa panostusta vaativien ja innovatiivisten teholähderatkaisujen kehittämiseksi omien alojensa maailman johtavien yritysten kanssa. Energiaa säästävien ja vähemmän tilaa vievien ratkaisujen kehittäminen on keskeisenä painopisteenä.

Konsernissa on meneillään useita toiminnan kehityshankkeita mm. tuottavuuden kehittämiseksi, vaihto-omaisuuden pienentämiseksi sekä tuotanto- ja tuotekehitysprosessien tehostamiseksi.

Konsernin rakennemuutos on pääosin loppuunsaatettu päättyneen tilikauden aikana ja merkittävän osan kustannussäästöistä arvioidaan toteutuvan kuluvan tilikauden alusta alkaen. Konsernin aikomuksena on lisätä edelleen toiminnan painopistettä matalamman kustannustason maissa. Konserni on päättänyt myös tutkia etabloitumismahdollisuuksia uusille kasvaville markkinoille, missä yhtiöllä ei vielä ole paikallista toimintaa. Rakennemuutosten tavoitteena on entistä parempi kilpailukyky globaaleilla markkinoilla sekä liiketoiminnan kannattava kasvu.

Uusien asiakkuuksien ja uusien tuotteiden sekä vuoden 2006 aikana toteutettujen rakennejärjestelyjen myötä alkaneen tilikauden (12 kk) kannattavuuden arvioidaan paranevan merkittävästi edelliseen tilikauteen verrattuna ja tuloksen olevan selkeästi positiivinen.

HALLITUKSEN VOITONJAKOESITYS

Tilinpäätöksen 31.10.2006 mukaan emoyhtiön jakokelpoinen oma pääoma on negatiivinen 7 686 611,31 euroa. Hallitus esittää 5.2.2007 kokoontuvalle varsinaiselle yhtiökokoukselle, ettei osinkoa jaeta tilikaudelta 1.11.2005 – 31.10.2006.

Liikevaihto MEUR

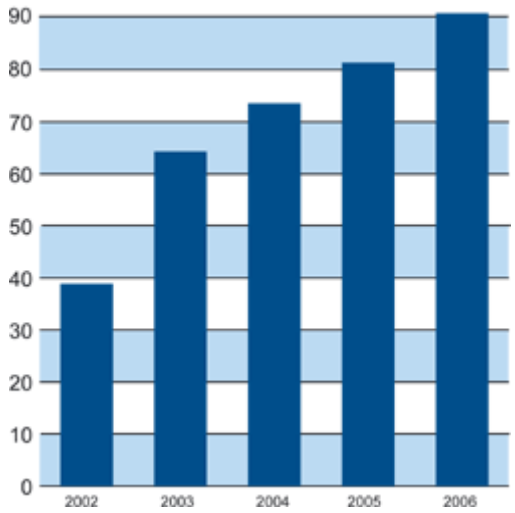

Liiketulos

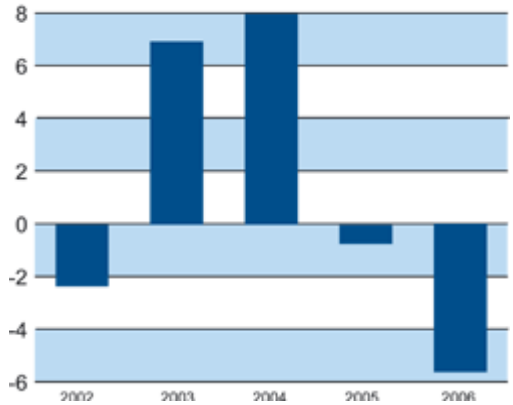

Sijoitetun pääoman tuotto-% (ROI)

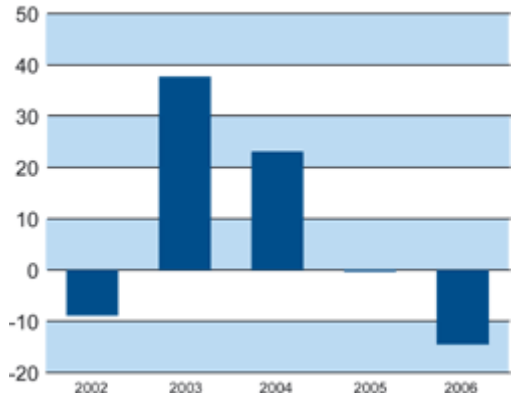

Oman pääoman tuotto-% (ROE)

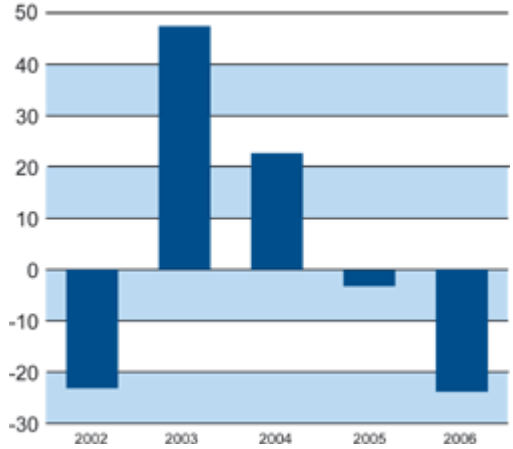

Tuotekehitysmenot MEUR

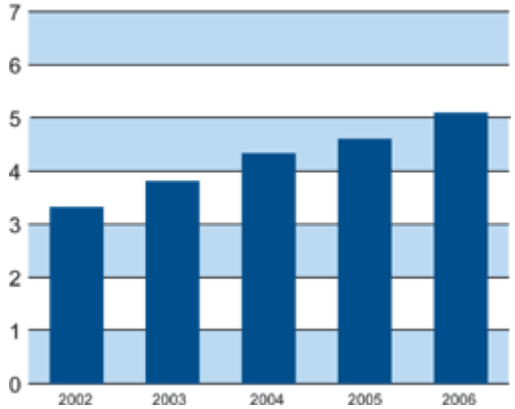

Bruttoinvestoinnit MEUR

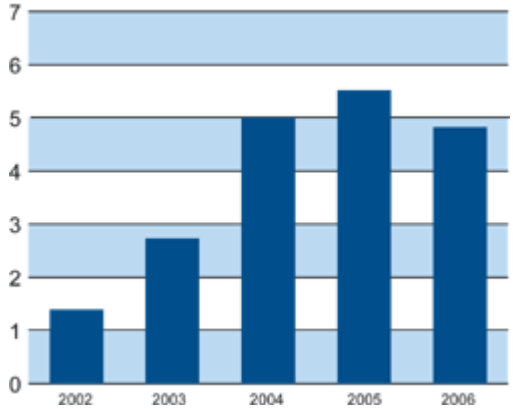

Omavaraisuusaste %

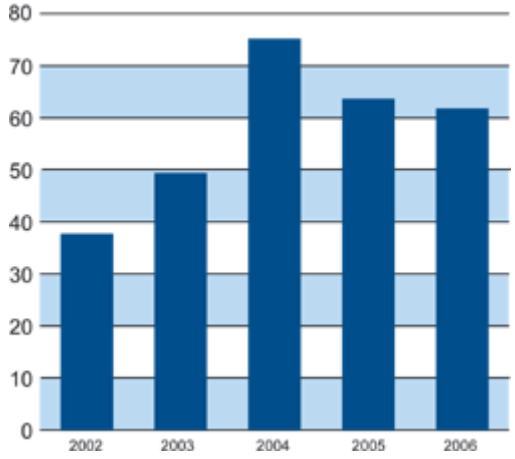

Nettovelkaantumisaste %

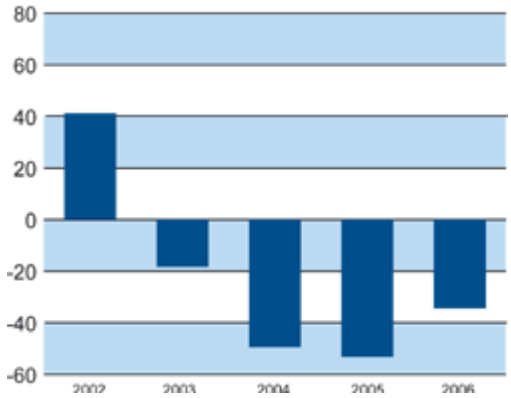

Henkilöstö keskimäärin

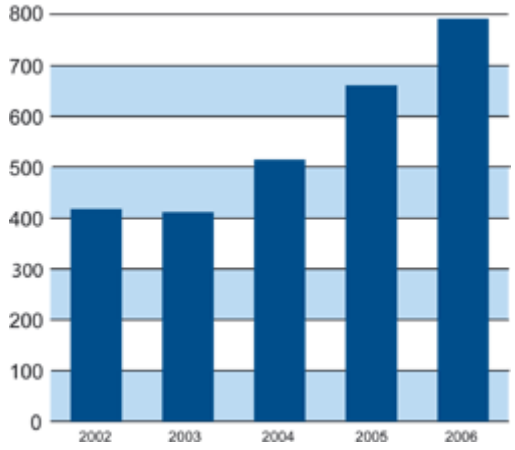

KONSERNIN TULOSLASKELMA, IFRS

1 000 EUR	Liite	1.11.05 - 31.10.06	1.11.04 - 31.10.05
LIIKEVAIHTO	(1)	90 498	81 648
Valmiiden ja keskeneräisten tuotteiden varastojen muutos		1 193	-116
Liiketoiminnan muut tuotot	(2)	510	199
Materiaalit ja palvelut	(3)	-65 892	-53 610
Työsuhde-etuuksista aiheutuneet kulut	(4)	-18 779	-18 312
Poistot ja arvonalentumiset	(5)	-3 995	-3 212
Liiketoiminnan muut kulut	(6)	-9 363	-7 444
LIIKEVOITTO (-TAPPIO)		**-5 827**	**-848**
Rahoitustuotot	(8)	1 022	1 051
Rahoituskulut	(9)	-842	-639
Osuus osakkuusyhtiöiden tuloksista	(10)	151	0
VOITTO (TAPPIO) ENNEN VEROJA		**-5 495**	**-437**
Tuloverot	(11)	-2 685	-1 030
TILIKAUDEN VOITTO (TAPPIO)		**-8 180**	**-1 467**
TILIKAUDEN VOITON (TAPPION) JAKAUTUMINEN			
Emoyhtiön osakkeenomistajille		-8 180	-1 467
Emoyhtiön osakkeenomistajille kuuluvasta voitosta (tappiosta) laskettu osakekohtainen tulos			
Tulos/osake, laimentamaton	(12)	-0,20	-0,04
Tulos/osake, laimennettu	(12)	-0,20	-0,04

Kaikki tilinpäätöksen luvut on pyöristetty, minkä vuoksi yksittäisten lukujen yhteenlaskettu summa saattaa poiketa esitetystä summaluvusta.

1 000 EUR	Liite	31.10.06	31.10.05
VARAT			
PITKÄAIKAISET VARAT			
Aineettomat hyödykkeet	(13)	4 623	4 390
Aineelliset hyödykkeet	(14)	8 618	8 567
Osuudet osakkuusyhtiöissä	(15)	247	0
Pitkäaikaiset myynti- ja muut saamiset		0	18
Muut pitkäaikaiset sijoitukset		27	27
Laskennalliset verosaamiset	(16)	314	1 768
PITKÄAIKAISET VARAT		**13 829**	**14 769**
LYHYTAIKAISET VARAT			
Vaihto-omaisuus	(17)	14 261	13 165
Myyntisaamiset ja muut saamiset	(18)	8 787	10 177
Kaupankäyntitarkoituksessa olevat sijoitukset	(19)	3 426	11 536
Rahavarat	(20)	8 200	10 285
LYHYTAIKAISET VARAT		**34 673**	**45 163**
VARAT		**48 503**	**59 932**
OMA JA VIERAS PÄÄOMA			
OMA PÄÄOMA			
Osakepääoma	(21)	34 450	34 450
Ylikurssirahasto	(21)	1	3 973
Käyvän arvon rahasto ja muut rahastot	(21)	1 280	747
Muuntoerot	(21)	201	198
Kertyneet voittovarat		-5 725	-1 175
Emoyhtiön osakkeenomistajien oman pääoman osuus		**30 208**	**38 192**
OMA PÄÄOMA		**30 208**	**38 192**
PITKÄAIKAINEN VIERAS PÄÄOMA			
Laskennallinen verovelka	(16)	131	101
Pitkäaikainen korollinen vieras pääoma	(22,23)	251	709
PITKÄAIKAINEN VIERAS PÄÄOMA		**381**	**810**
LYHYTAIKAINEN VIERAS PÄÄOMA			
Lyhytaikainen korollinen vieras pääoma	(22,23)	923	1 178
Ostovelat ja muut velat	(24)	16 501	19 340
Lyhytaikaiset varaukset	(25)	490	412
LYHYTAIKAINEN VIERAS PÄÄOMA		**17 914**	**20 930**
VIERAS PÄÄOMA		**18 295**	**21 740**
OMA JA VIERAS PÄÄOMA		**48 503**	**59 932**

KONSERNIN RAHAVIRTALASKELMA, IFRS

1 000 EUR	Liite	2005-2006	2004-2005
Liiketoiminnan rahavirta			
Myynnistä saadut maksut		90 845	82 094
Liiketoiminnan muista tuotoista saadut maksut		370	196
Maksut liiketoiminnan kuluista		-95 386	-74 210
Liiketoiminnan rahavirta ennen rahoituseriä ja veroja		-4 170	8 080
Maksetut korot ja maksut muista liiketoiminnan rahoituskuluista		-826	-363
Saadut osingot liiketoiminnasta		70	0
Saadut korot liiketoiminnasta		788	1 245
Maksetut välittömät verot		-551	-344
Liiketoiminnan rahavirta (A)		**-4 690**	**8 618**
Investointien rahavirta			
Investoinnit aineellisiin ja aineettomiin hyödykkeisiin		-4 966	-6 042
Aineellisten ja aineettomien hyödykkeiden luovutustulot		40	24
Investoinnit muihin sijoituksiin		0	164
Investointien rahavirta (B)		**-4 926**	**-5 855**
Rahoituksen rahavirta			
Maksullinen osakeanti ja optiomerkinnät		0	1 048
Lyhytaikaisten lainojen nostot		197	43
Pitkäaikaisten lainojen takaisinmaksut		-713	-364
Maksetut osingot ja muu voitonjako		0	-5 987
Rahoituksen rahavirta (C)		**-516**	**-5 261**
Rahavirtojen muutos (A+B+C) lisäys (+), vähennys (-)		**-10 131**	**-2 498**
Rahavarat tilikauden alussa		21 821	23 958
Ei-rahamääräiset muutokset		-64	361
Rahavarat tilikauden lopussa	(19, 20)	11 626	21 821
		-10 131	-2 498

LASKELMA KONSERNIN OMAN PÄÄOMAN MUUTOKSISTA, IFRS

1 000 EUR

	Osakepääoma	Ylikurssirahasto	Muut rahastot	Muuntoerot	Voittovarat	Yhteensä
OMA PÄÄOMA 1.11.2005	34 450	3 973	747	198	-1 175	38 192
Muuntoeron muutos	0	0	-13	4	-243	-252
Siirto ylikurssirahastosta voittovaroihin	0	-3 972	0	0	3 972	0
Siirto voittovaroista muihin rahastoihin	0	0	314	0	-314	0
Optioiden kulukirjaus	0	0	231	0	0	231
Muut muutokset	0	0	0	0	216	216
Tilikauden voitto/tappio	0	0	0	0	-8 180	-8 180
OMA PÄÄOMA 31.10.2006	34 450	1	1 280	201	-5 725	30 208

	Osakepääoma	Ylikurssirahasto	Muut rahastot	Muuntoerot	Voittovarat	Yhteensä
OMA PÄÄOMA 1.11.2004	17 127	20 078	297	0	5 940	43 442
Muuntoeron muutos	0	0	11	198	539	748
Optioiden kulukirjaus	0	0	134	0	0	134
Siirrot erien välillä	0	0	305	0	-138	166
Muut muutokset	0	0	0	0	-62	-62
Omien osakkeiden mitätöinti	-203	203	0	0	0	0
Tilikauden voitto/tappio	0	0	0	0	-1 467	-1 467
Osingonjako	0	0	0	0	-5 987	-5 987
Rahastoanti	16 963	-16 963	0	0	0	0
Käytetyt osakeoptiot	563	656	0	0	0	1 219
OMA PÄÄOMA 31.10.2005	34 450	3 973	747	198	-1 175	38 192

Yrityksen perustiedot

Elektroniikkakonserni Efore on tietoliikenne-, teollisuusautomaatio- ja terveydenhuoltosektoreita palveleva kansainvälinen yritys, jonka liiketoiminta muodostuu asiakaskohtaisista teholähteistä, tasasuunninjärjestelmistä sekä niihin liittyvistä huolto- ja korjauspalveluista.

Eforen pääkonttori on Espoossa. Yhtiön tuotekehitys- ja markkinointiyksiköitä on Suomen lisäksi Kiinassa, USA:ssa, Saksassa ja Ruotsissa. Yrityksen tuotantoyksiköt sijaitsevat Kiinassa, Virossa ja USA:ssa. Konsernin emoyhtiö on Efore Oyj. Emoyhtiön kotipaikka on Espoo ja sen rekisteröity osoite on Linnoitustie 4 A, 02600 Espoo. Emoyhtiö Efore Oyj:n osakkeet on listattu Helsingin pörssissä vuodesta 1989 alkaen. Jäljennös konsernitilinpäätöksestä on saatavissa konsernin Internet-sivuilta www.efore.fi tai konsernin emoyrityksen pääkonttorista yllämainitusta osoitteesta.

Konsernitilinpäätöksen laatimisperiaatteet

Laatimisperusta

Konsernitilinpäätös 1.11.2005 – 31.10.2006 on laadittu kansainvälisten tilinpäätösstandardien (International Financial Reporting Standars, IFRS) mukaisesti ja sitä laadittaessa on noudatettu 31.10.2006 voimassa olevia IAS- ja IFRS- standardeja sekä SIC- ja IFRIC-tulkintoja. Kansainvälisillä tilinpäätösstandardeilla tarkoitetaan Suomen kirjanpitolaissa ja sen nojalla annetuissa säännöksissä EU:n asetuksessa (EY) N:o 1606/2002 säädetyn menettelyn mukaisesti EU:ssa sovellettavaksi hyväksyttyjä standardeja ja niistä annettuja tulkintoja. Konsernitilinpäätöksen liitetiedot ovat myös suomalaisen kirjanpito- ja yhteisölainsäädännön mukaiset.

Konserni siirtyi tilikaudella 1.11.2005 – 31.10.2006 IFRS-tilinpäätöskäytäntöön. Siirtymässä sovellettiin IFRS 1 Ensimmäinen IFRS-standardien käyttöönotto –standardia. Aiemmin konsernin tilinpäätös laadittiin suomalaisen laskentakäytännön (Finnish Accounting Standards, FAS) mukaisesti. Siirtymispäivä IFRS:ään oli 1.11.2004, lukuun ottamatta rahoitusinstrumentteja koskevia standardeja IAS 32 ja IAS 39, joihin siirryttiin 1.11.2005 alkaen. IFRS 1 –standardin sallimista helpotuksia sovellettiin seuraavilta osin:

– Ennen 1.11.2004 syntyneet muuntoerot on kirjattu kertyneisiin voittovaroihin.
– Rahoitusinstrumentteja koskevia standardeja on sovellettu 1.11.2005 alkaen.
– Ennen 1.11.2004 tapahtuneita liiketoimintojen yhdistämisiä ei ole oikaistu takautuvasti vastaamaan IFRS:n laskentaperiaatteita.

IFRS-standardien käyttöönotosta johtuvat erot on esitetty täsmäytyslaskelmissa konsernitilinpäätöksen liitetiedoissa kohdassa 34. Siirtyminen IFRS-raportointiin. Tilikauden 1.11.2004 – 31.10.2005 vertailutiedot on muunnettu rahoitusinstrumentteja lukuun ottamatta IFRS-standardien mukaisiksi.

Konsernitilinpäätös on laadittu alkuperäisiin hankintamenoihin perustuen lukuun ottamatta käypään arvoon tulosvaikutteisesti kirjattavia rahoitusvaroja ja käypään arvoon arvostettuja johdannaissopimuksia. Osakeperusteiset maksut (myönnetyt optiot) on kirjattu käypään arvoon niiden myöntämishetkellä. Tilinpäätöstiedot esitetään tuhansina euroina, ellei toisin ole mainittu.

Tytäryritykset

Eforen konsernitilinpäätös sisältää emoyhtiö Efore Oyj:n ja sen tytäryhtiöiden tilinpäätökset. Tytäryhtiöksi katsotaan ne yhtiöt, joiden äänimääristä Efore Oyj:llä on joko suoraan tai välillisesti enemmän kuin 50 % tai sillä muuten on oikeus määrätä yrityksen talouden ja liiketoiminnan periaatteista.

Keskinäinen osakeomistus on eliminoitu hankintamenomenetelmällä. Tytäryritykset on yhdistelty siitä päivästä lähtien, jona konserni on saanut määräysvallan ja yhdisteleminen on lopetettu sinä päivänä, jona konsernin määräysvalta on lakannut. Efore on aloittavaa IFRS-tasetta laatiessaan soveltanut IFRS 1-standardin sallimaa helpotusta koskien liiketoimintojen yhdistämisiä. Ennen 1.11.2004 tehtyjä liiketoimintojen yhdistämisten varoja, velkoja ja ehdollisia velkoja ei ole arvostettu takautuvasti käypään arvoon, vaan ne on sisällytetty siirtymäajankohdan taseeseen aikaisemman tilinpäätöskäytännön mukaisiin arvoihin.

Kaikki konsernin sisäiset liiketapahtumat, saamiset, velat ja realisoitumattomat voitot, sekä sisäinen voitonjako eliminoidaan konsernitilinpäätöstä laadittaessa. Realisoitumattomia tappioita ei eliminoida siinä tapauksessa, että tappio johtuu arvonalentumisesta. Tilikauden voiton jakautuminen emoyrityksen omistajille esitetään tuloslaskelman yhteydessä.

Osakkuusyritykset

Osakkuusyritykset, joissa konsernin osuus äänimäärästä on 20 – 50 % ja joissa konsernilla on huomattava vaikutusvalta, mutta ei määräysvaltaa, on konsolidoitu pääomaosuusmenetelmää käyttäen. Jos konsernin osuus osakkuusyrityksen tappioista ylittää osuuden osakkuusyrityksessä, sijoitus merkitään taseeseen nolla-arvoon eikä sen ylittäviä tappioita huomioida, ellei konsernilla ole muita velvoitteita osakkuusyrityksiin liittyen.

Ulkomaan rahan määräisten erien muuntaminen

Konsernin yksiköiden tulosta ja taloudellista asemaa koskevat luvut mitataan siinä valuutassa, joka on kunkin yksikön pääasiallisen toimintaympäristön valuutta. Konsernitilinpäätös on esitetty euroina, joka on konsernin emoyrityksen toiminta- ja esittämisvaluutta.

Ulkomaan rahan määräiset liiketapahtumat

Ulkomaan rahan määräiset liiketapahtumat kirjataan toimintavaluutan määräisiksi käyttäen tapahtumapäivänä vallitsevaa kurssia. Käytännössä käytetään usein kurssia, joka vastaa likimain tapahtumapäivän kurssia. Tilinpäätöshetkellä monetaariset ulkomaanrahan määräiset erät on muunnettu toimintavaluutan määräisiksi tilinpäätöspäivän kursseja käyttäen. Ulkomaan rahan määräiset ei-monetaariset erät, jotka on arvostettu käypiin arvoihin, on muunnettu toimintavaluutan määräisiksi käyttäen arvostuspäivän valuuttakursseja. Muutoin ei-monetaariset erät on arvostettu tapahtumapäivän kurssiin. Ulkomaan rahan määräisistä liiketapahtumista ja monetaaristen erien muuntamisesta syntyneet voitot ja tappiot on merkitty tuloslaskelmaan. Myyntisaamisten muuntamisesta syntyvät kurssierot kirjataan liikevaihdon oikaisuksi ja ostovelkojen muuntamisesta syntyvät kurssierot ostokulujen oikaisuksi. Muut kurssivoitot ja –tappiot esitetään rahoitustuottojen ja –kulujen ryhmässä.

Ulkomaisten konserniyritysten tilinpäätösten muuntaminen

Ulkomaisten konserniyritysten tuloslaskelmat on muunnettu euroiksi käyttäen Euroopan keskuspankin tilikauden kalenterikuukausien keskikurssien keskiarvokurssia ja taseet tilinpäätöspäivän kursseja käyttäen. Tilikauden tuloksen muuntaminen eri kursseilla tuloslaskelmassa ja taseessa aiheuttaa muuntoeron, joka kirjataan omaan pääomaan.
Ulkomaisten tytäryritysten hankintamenon eliminoinnista sekä hankinnan jälkeen kertyneiden oman pääoman erien muuntamisesta syntyneet muuntoerot kirjataan omaan pääomaan. Kun tytäryritys myydään, kertyneet muuntoerot kirjataan tuloslaskelmaan osana myyntivoittoa tai –tappiota. Muuntoerot, jotka ovat syntyneet ennen 1.11.2004, joka oli konsernin IFRS-standardien siirtymispäivä, on kirjattu IFRS 1 –standardin salliman helpotuksen mukaisesti kertyneisiin voittovaroihin IFRS-siirtymän yhteydessä, eikä niitä myöskään myöhemmin tytäryrityksen myynnin yhteydessä kirjata tuloslaskelmaan. Siirtymispäivästä lähtien konsernitilinpäätöstä laadittaessa syntyneet muuntoerot esitetään omassa pääomassa erillisenä eränä.

Aineelliset käyttöomaisuushyödykkeet

Aineelliset käyttöomaisuushyödykkeet on arvostettu alkuperäiseen hankintamenoon, josta on vähennetty kertyneet poistot ja arvonalentumiset.

Mikäli käyttöomaisuushyödyke koostuu useammasta osasta, joiden taloudelliset vaikutusajat ovat eri pituiset, kukin osa käsitellään erillisenä hyödykkeenä. Tällöin osan uusimiseen liittyvät menot aktivoidaan. Muussa tapauksessa myöhemmin syntyvät menot sisällytetään aineellisen käyttöomaisuushyödykkeen kirjanpitoarvoon vain, mikäli on todennäköistä, että hyödykkeeseen liittyvä vastainen taloudellinen hyöty koituu konsernin hyväksi ja hyödykkeen hankintameno on luotettavasti määritettävissä. Muut kunnossapito- ja korjauskustannukset kirjataan kuluksi syntymishetkellä.

Hyödykkeistä tehdään tasapoistot arvioidun taloudellisen vaikutusajan kuluessa. Arvioidut taloudelliset vaikutusajat ovat seuraavat:

Koneet ja kalusto	3-10 vuotta
Muut aineelliset hyödykkeet	5 vuotta

Hyödykkeiden jäännösarvo ja taloudellinen vaikutusaika tarkistetaan jokaisessa tilinpäätöksessä ja tarvittaessa oikaistaan kuvastamaan taloudellisen hyödyn odotuksissa tapahtuneita muutoksia.

Aineellisten käyttöomaisuushyödykkeiden käytöstä poistamisesta ja luovutuksista syntyvät myyntivoitot ja –tappiot sisältyvät joko liiketoiminnan muihin tuottoihin tai kuluihin.

Vieraan pääoman menot

Vieraan pääoman menot kirjataan kuluksi sillä tilikaudella, jonka aikana ne ovat syntyneet.

Julkiset avustukset

Valtiolta tai muilta tahoilta saadut avustukset tuloutetaan tuloslaskelmaan samaan aikaan kulujen kirjauksen kanssa. Tällaiset avustukset esitetään liiketoiminnan muissa tuotoissa. Käyttöomaisuushyödykkeiden hankintaan liittyvät avustukset vähentävät niiden hankintamenoa. Avustukset tuloutuvat pienempien poistojen muodossa hyödykkeen taloudellisen vaikutusajan kuluessa.

Aineettomat hyödykkeet

Liikearvo

Liiketoimintojen yhteenliittymistä syntynyt liikearvo muodostuu hankintamenon sekä hankittujen käypiin arvoihin arvostettujen yksilöitävissä olevien varojen, velkojen ja ehdollisten velkojen erotuksena. Liikearvosta ei kirjata säännönmukaisia poistoja, vaan ne testataan vuosittain mahdollisen arvonalentumisen varalta. Efore konsernilla ei ole liikearvoa raportointikausilla.

Tutkimus- ja kehittämismenot

Tutkimusmenot kirjataan tuloslaskelmaan kuluksi. Uusien tai kehittyneempien tuotteiden suunnittelusta johtuvat kehittämismenot aktivoidaan taseeseen aineettomiksi hyödykkeiksi siitä lähtien, kun tuote on teknisesti toteutettavissa, se voidaan hyödyntää kaupallisesti ja tuotteesta odotetaan saatavan vastaista taloudellista hyötyä. Aktivoidut kehittämismenot sisältävät ne materiaali-, työ- ja testausmenot, jotka johtuvat välittömästi hyödykkeen saattamisesta valmiiksi sille aiottuun käyttötarkoitukseen.

Hyödykkeestä kirjataan poistot siitä lähtien, kun se on valmis käytettäväksi. Hyödyke, joka ei ole vielä valmis käytettäväksi, testataan vuosittain arvonalentumisen varalta. Aktivoidut kehittämismenot arvostetaan alkuperäisen kirjaamisen jälkeen hankintamenoon kertyneillä poistoilla ja arvonalentumisilla vähennettyinä. Aktivoitujen kehittämismenojen taloudellinen vaikutusaika on 3-5 vuotta, jonka kuluessa aktivoidut menot kirjataan tasapoistoina kuluksi.

Muut aineettomat hyödykkeet

Aineeton hyödyke merkitään taseeseen alkuperäiseen hankintamenoon siinä tapauksessa, että hankintameno on määritettävissä luotettavasti ja on todennäköistä, että hyödykkeestä johtuva odotettavissa oleva taloudellinen hyöty koituu yrityksen hyväksi.

Ne aineettomat hyödykkeet, joilla on rajallinen taloudellinen vaikutusaika, kirjataan tasapoistoina kuluksi tuloslaskelmaan niiden tunnetun tai arvioidun taloudellisen vaikutusaikansa kuluessa. Aineettomista hyödykkeistä, joilla on rajoittamaton taloudellinen vaikutusaika, ei kirjata poistoja, vaan ne testataan vuosittain arvonalentumisen varalta. Konsernilla ei ole rajattoman taloudellisen vaikutusajan omaavia hyödykkeitä raportointikausilla.

Muiden aineettomien hyödykkeiden poistoajat ovat seuraavat:

Lisenssit	5 vuotta
ATK-ohjelmistot	5 vuotta

Vaihto-omaisuus

Vaihto-omaisuus arvostetaan hankintamenoon tai sitä alhaisempaan todennäköiseen nettorealisointiarvoon. Raaka-aineiden hankintameno määritetään painotetulla keskihintamenetelmällä. Valmiiden ja keskeneräisten töiden hankintameno muodostuu raaka-aineista, välittömistä työsuorituksista johtuvista menoista, muista välittömistä menoista sekä asianmukaisesta osuudesta valmistuksen muuttuvista yleismenoista ja kiinteistä yleismenoista. Nettorealisointiarvo on tavanomaisessa liiketoiminnassa saatava arvioitu myyntihinta, josta on vähennetty arvioidut tuotteen valmiiksi saattamiseen tarvittavat menot ja myynnistä johtuvat menot. Vanhentuneesta ja hitaasti kiertävästä vaihto-omaisuudesta on tehty konsernin arvostusperiaatteiden mukaiset arvonalentumiset.

Vuokrasopimukset

Konserni vuokralle ottajana

Aineellisia ja aineettomia hyödykkeitä koskevat vuokrasopimukset, joissa konsernilla on olennainen osa omistamiselle ominaisista riskeistä ja eduista, luokitellaan rahoitusleasingsopimuksiksi. Rahoitusleasingsopimus merkitään taseeseen vuokrasopimuksen alkamisajankohtana vuokratun hyödykkeen käypään arvoon tai sitä alempaan vähimmäisvuokrien nykyarvoon. Rahoitusleasing-sopimuksella hankitusta hyödykkeestä tehdään poistot hyödykkeen taloudellisen vaikutusajan tai sitä lyhyemmän vuokra-ajan kuluessa. Maksettavat leasingvuokrat jaetaan rahoitusmenoon ja velan vähennykseen vuokra-aikana siten, että tilikausittain jäljellä olevalle velalle muodostuu samansuuruinen korkoprosentti. Vuokravelvoitteet sisältyvät korollisiin velkoihin.

Vuokrasopimukset, joissa omistamiselle ominaiset riskit ja edut jäävät vuokralle antajalle, käsitellään muina vuokrasopimuksina. Muiden vuokrasopimusten perusteella suoritettavat vuokrat kirjataan kuluksi tuloslaskelmaan tasaerinä vuokra-ajan kuluessa.

Arvonalentumiset

Aineelliset ja aineettomat omaisuuserät

Omaisuuserien arvoa arvioidaan jokaisena tilinpäätöspäivänä mahdollisen arvonalentumisen tunnistamiseksi. Jos viitteitä ilmenee, arvioidaan kyseisestä omaisuuserästä kerrytettävissä oleva rahamäärä. Kerrytettävissä oleva rahamäärä arvioidaan lisäksi vähintään kerran vuodessa seuraavista omaisuuseristä riippumatta siitä, onko arvonalentumisesta viitteitä: aineettomat hyödykkeet, joilla on rajoittamaton taloudellinen vaikutusaika sekä aktivoidut kehittämismenot. Arvonalentumistarvetta tarkastellaan rahavirtaa tuottavien yksikköjen tasolla, eli sillä alimmalla yksikkötasolla, joka on pääosin muista yksiköistä riippumaton, ja jonka rahavirrat ovat erotettavissa muista rahavirroista.

Kerrytettävissä oleva rahamäärä on omaisuuserän käypä arvo vähennettynä myynnistä aiheutuvilla menoilla tai sitä korkeampi käyttöarvo. Käyttöarvolla tarkoitetaan kyseisestä omaisuuserästä tai rahavirtaa tuottavasta yksiköstä saatavissa olevia arvioituja vastaisia nettorahavirtoja, jotka diskontataan nykyarvoonsa.

Arvonalentumistappio kirjataan, kun omaisuuserän kirjanpitoarvo on suurempi kuin siitä kerrytettävissä oleva rahamäärä. Arvonalentumistappio kirjataan välittömästi tuloslaskelmaan. Arvonalentumistappion kirjaamisen yhteydessä poistojen kohteena olevan omaisuuserän taloudellinen vaikutusaika arvioidaan uudelleen. Muusta omaisuuserästä kuin liikearvosta kirjattu arvonalentumistappio peruutetaan siinä tapauksessa, että on tapahtunut muutos niissä arvioissa, joita on käytetty määritettäessä omaisuuserästä kerrytettävissä olevaa rahamäärää. Arvonalentumistappiota ei kuitenkaan peruta enempää, kuin mikä hyödykkeen kirjanpitoarvo olisi ilman arvonalentumistappion kirjaamista.

Työsuhde-etuudet

Eläkevelvoitteet

Konsernilla on erilaisia paikallisten käytäntöjen mukaisia eläkejärjestelyjä maissa, joissa yritys toimii. Konsernin eläkejärjestelyt on luokiteltu maksupohjaisiksi järjestelyiksi. Maksupohjaisiin eläkejärjestelyihin tehdyt suoritukset kirjataan tuloslaskelmaan sillä tilikaudella, jota veloitus koskee.

Osakeperusteiset maksut

Efore on soveltanut IFRS 2 Osakeperusteiset maksut -standardia kaikkiin sellaisiin optiojärjestelyihin, joissa optiot on myönnetty 7.11.2002 jälkeen ja joihin ei ole syntynyt oikeutta ennen 1.1.2005. Tätä aiemmista optiojärjestelyistä ei ole esitetty kuluja tuloslaskelmassa.

Oman pääoman ehtoisena instrumenttina maksettavat järjestelyt arvostetaan käypään arvoon niiden myöntämishetkellä ja kirjataan kuluksi tuloslaskelmaan tasaerinä oikeuden syntymisajanjakson aikana. Vastaavat määrät kirjataan suoraan oman pääoman lisäykseksi. Myöntämishetkellä määritetty kulu pohjautuu konsernin arvioon optioiden määrästä, johon oletetaan syntyvän oikeus oikeuden syntymisajanjakson lopussa. Käyvän arvon määritykseen käytetään Black-Scholes optiohinnoittelumallia. Konserni päivittää oletuksen lopullisesta optioiden määrästä jokaisena tilinpäätöspäivänä. Arvioiden muutokset kirjataan tuloslaskelmaan. Kun optio-oikeuksia käytetään, osakemerkintöjen perusteella saadut rahasuoritukset (mahdollisilla transaktiomenoilla oikaistuna) kirjataan nimellisarvon osuus osakepääomaan ja loput ylikurssirahastoon.

Rahoitusvarat ja rahoitusvelat

Myynti- ja muut saamiset

Myynti- ja muut saamiset ovat lainat ja saamiset –ryhmään kuuluvia rahoitusvaroja, jotka arvostetaan hankintamenoon.

Myynti- ja muista saamisista konserni arvioi jokaisena tilinpäätöspäivänä, onko olemassa objektiivista näyttöä yksittäisen saamisen tai saamisten ryhmän arvon alentumisesta. Arvonalentumisten määrä arvioidaan pääasiassa yksittäisten saamisten riskien perusteella. Arvonalentumistappio kirjataan kuluksi tuloslaskelmaan.

Kaupankäyntitarkoituksessa olevat sijoitukset

Kaupankäyntitarkoituksessa olevat sijoitukset sisältävät noteerattuja osakkeita ja rahastoja, jotka on hankittu pääasiallisesti voiton saamiseksi lyhyen aikavälin markkinahintojen muutoksista. Markkina-arvon muutoksista johtuvat sekä realisoitumattomat että realisoituneet voitot ja tappiot kirjataan tuloslaskelmaan sillä kaudella, jonka aikana ne syntyvät.

Johdannaissopimukset

Johdannaissopimukset on luokiteltu kaupankäyntitarkoituksessa oleviin rahoitusvaroihin ja –velkoihin ja ne arvostetaan käypään arvoon. Ostoihin ja myynteihin liittyviin valuuttajohdannaisten käyvän arvon muutokset kirjataan tuloslaskelmaan ostojen tai myyntien oikaisueriksi. Rahoituseriin liittyvien johdannaisten käyvän arvon muutokset kirjataan rahoitustuottoihin ja –kuluihin.

Rahavarat

Rahavarat koostuvat käteisvaroista, vaadittaessa nostettavissa olevista pankkitalletuksista sekä muista lyhytaikaisista erittäin likvideistä sijoituksista.

Rahoitusvelat

Rahoitusvelat merkitään alun perin kirjanpitoon käypään arvoon. Transaktiomenot sisällytetään rahoitusvelkojen alkuperäiseen kirjanpitoarvoon. Myöhemmin kaikki rahoitusvelat arvostetaan efektiivisen koron menetelmällä jaksotettuun hankintamenoon.

Varaukset

Varaus merkitään taseeseen, kun konsernilla on aikaisemman tapahtuman seurauksena olemassa oleva oikeudellinen tai tosiasiallinen velvoite ja on todennäköistä, että velvoitteen täyttäminen edellyttää taloudellista suoritusta tai aiheuttaa taloudellisen menetyksen ja velvoitteen määrä on luotettavasti arvioitavissa. Varaukset voivat liittyä mm. toimintojen uudelleenjärjestelyihin, tappiollisiin sopimuksiin, oikeudenkäynteihin ja takuukustannuksiin.

Takuuvaraus kirjataan, kun takuuehdon sisältävä tuote myydään. Takuuvarauksen suuruus perustuu kokemusperäiseen tietoon takuumenojen toteutumisesta.

Uudelleenjärjestelyvaraus kirjataan, kun konserni on laatinut yksityiskohtaisen uudelleenjärjestelysuunnitelman ja aloittanut suunnitelman toimeenpanon tai tiedottanut asiasta.

Tuloverot

Konsernin tuloslaskelman tuloveroihin kirjataan konserniyhtiöiden tilikauden tuloksia vastaavat suoriteperusteiset verot, jotka perustuvat kunkin yhtiön paikallisen verosäännöstön mukaisesti laskettavaan verotettavaan tuloon sekä aikaisempien tilikausien verojen oikaisut, samoin kuin laskennallisten verojen muutokset.

Laskennalliset verovelat ja –saamiset kirjataan konserniyhtiöiden verotuksen ja tilinpäätöksen taseen välisistä väliaikaisista eroista ja konsernieliminoinneissa syntyneistä eroista. Sekä laskennallista verovelkaa että –saamista määriteltäessä verokantana on käytetty kyseisen maan tilinpäätöshetkellä vahvistettua seuraavan vuoden verokantaa.

Merkittävimmät laskennalliset verosaamiset ja –velat muodostuvat konsernieliminointeihin liittyvistä käyttöomaisuushyödykkeiden poistoista ja erään konserniyhtiön purkamisesta syntyneen purkutappion poiston väliaikaisesta erosta. Tytäryritysten jakamattomista voittovaroista ei kirjata laskennallista veroa siltä osin, kun vero ei purkaudu ennakoitavissa olevassa tulevaisuudessa.

Käyttämättömistä verotuksellisista tappioista ei ole kirjattu laskennallista verosaamista koska niiden hyödyntäminen on epävarmaa tulevaisuudessa. Laskennalliset verovelat kirjataan täysimääräisenä.

Tuloutusperiaatteet

Suoritteiden myynti tuloutetaan, kun myytyjen tuotteiden omistukseen liittyvät merkittävät riskit ja edut ovat siirtyneet ostajalle ja konsernilla ei ole enää tuotteiden hallintaoikeutta eikä todellista määräysvaltaa. Tuotot palveluista kirjataan, kun palvelut on suoritettu asiakkaalle. Liikevaihtoa laskettaessa myyntituotoista vähennetään myönnetyt alennukset, välilliset verot ja ulkomaanrahan määräisten myyntisaamisten muuntamisesta syntyneet kurssierot.

Johdon harkintaa edellyttävät laatimisperiaatteet ja arvioihin liittyvät keskeiset epävarmuustekijät

Laadittaessa tilinpäätöstä yrityksen johto joutuu tekemään tulevaisuutta koskevia arvioita ja oletuksia, joiden lopputulemat voivat poiketa tehdyistä arvioista ja oletuksista. Lisäksi joudutaan käyttämään harkintaa tilinpäätöksen laatimisperiaatteiden soveltamisessa. Arviot ja olettamukset pohjautuvat johdon parhaaseen näkemykseen tilinpäätöshetkellä. Mahdolliset olettamusten ja arvioiden muutokset merkitään kirjanpitoon sillä tilikaudella, jonka aikana arviota tai olettamusta korjataan, ja kaikilla tämän jälkeisillä tilikausilla.

Johdon arviointi vaihto-omaisuuden arvonalentumisten ja takuuvarausten osalta perustuu hyväksyttyihin laskentamalleihin sekä tapauskohtaiseen harkintaan. Laskentamallien laadinnassa on käytetty hyväksi yhtiön historiatietoja ja johdon senhetkistä näkemystä yleisestä markkinatilanteesta. Tapauskohtaisessa harkinnassa on hyödynnetty tilinpäätöksen laadintahetkellä vallinnutta parasta käytettävissä olevaa tietoa.

Aineellisten ja aineettomien hyödykkeiden arvonalentumistestien taustalla ovat johdon oletukset tulevaisuuden kassavirtojen kehityksestä.

Uudet standardit ja tulkinnat

Konserni ottaa käyttöön tilikaudella 1.11.2006 – 31.10.2007 seuraavat IASB:n vuosina 2005 ja 2006 julkistamat uudet tai uudistetut standardit ja tulkinnat:
– IFRIC 4 (Determining whether an Arrangement contains a Lease) ja
– IFRIC 10 (Interim Financial Reporting and Impairment).
Edellä mainituilla tulkinnoilla ei arvioida olevan merkittävää vaikutusta konsernin tulokseen ja taseeseen.

Tilikaudella 1.11.2007 – 31.10.2008 otetaan käyttään IFRS 7 – standardi (Financial Instruments: Disclosures), joka vaikuttaa rahoitusinstrumenteista esitettäviin liitetietoihin. Lisäksi IFRS 8 (Operating Segments) –standardia, joka vaikuttaa jonkin verran konsernin segmenttiliitetietoihin, tullaan soveltamaan viimeistään tilikaudella 1.11.2009 – 31.10.2010.

Muilla julkistetuilla uusilla ja uudistetuilla standardeilla ja tulkinnoilla ei arvioida olevan vaikutusta konsernin tilinpäätökseen.

1. Segmentti-informaatio (1 000 EUR)

Efore-konsernissa raportoidaan ensisijaisesti liiketoimintasegmenteittäin ja toissijaisesti maantieteellisen segmentin mukaisesti.

Ensisijaisena segmenttinä raportoidaan koko konserni eli ensisijaisen segmentin luvut ovat yhteneväiset koko konsernin lukujen kanssa.

Toissijainen maantieteellinen segmentti jakautuu kolmeen ryhmään:

Amerikka (Pohjois- , Väli- ja Etelä-Amerikka), EMEA (Eurooppa, Lähi-Itä ja Afrikka) ja APAC (Aasia ja Tyynenmeren alue). Maantieteelliset segmentit perustuvat liikevaihtoon asiakkaiden sijainnin mukaan eli markkina-alueisiin. Varat ja investoinnit esitetään kyseisten erien sijainnin mukaan.

Maantieteelliset segmentit 2006	Amerikka	EMEA	APAC	Konserni
Liikevaihto	21 179	57 903	11 417	90 498
Segmentin varat	3 276	20 221	13 027	36 524
Investoinnit	130	3 713	992	4 835

Maantieteelliset segmentit 2005	Amerikka	EMEA	APAC	Konserni
Liikevaihto	24 767	50 536	6 344	81 648
Segmentin varat	7 221	20 812	8 181	36 214
Investoinnit	560	3 291	1 751	5 602

2. Liiketoiminnan muut tuotot (1 000 EUR)	**2006**	**2005**
Tuotekehitysavustukset	244	89
Aineellisten käyttöomaisuushyödykkeiden myyntivoitot	110	0
Muut tuotot	157	109
Yhteensä	510	199

3. Materiaalit ja palvelut (1 000 EUR)	**2006**	**2005**
Materiaalit	63 547	53 561
Varaston muutos	97	-2 243
Palvelut	2 247	2 292
Yhteensä	65 892	53 610

4. Työsuhde-etuuksista aiheutuneet kulut (1 000 EUR)	**2006**	**2005**
Palkat	15 467	14 653
Eläkekulut - maksupohjaiset	1 784	1 926
Myönnetyt osakkeina toteutettavat ja maksettavat optiot	231	134
Muut henkilösivukulut	1 297	1 600
Yhteensä	18 779	18 312

Tiedot lähipiiriin luettavan johdon palkoista ja palkkioista sekä muista työsuhde-etuuksista ja osakeomistuksista esitetään liitetiedoissa 32. Lähipiiritapahtumat.

Henkilöstö keskimäärin (henkilöä)	2006	2005
Henkilöstö keskimäärin tilikauden aikana	792	668
Henkilöstö tilinpäätöspäivänä	812	751

5. Poistot ja arvonalentumiset (1 000 EUR)	2006	2005
Hyödykeryhmittäiset suunnitelman mukaiset poistot		
Kehittämismenot	843	539
Aineettomat oikeudet	76	81
Aineettomat hyödykkeet, rahoitusleasing	40	17
Muut aineettomat hyödykkeet	114	77
Koneet ja kalusto	2 000	1 729
Koneet ja kalusto, rahoitusleasing	123	138
Muut aineelliset hyödykkeet	319	266
Yhteensä	3 515	2 848
Arvonalentumiset kehittämismenoista	480	364

6. Liiketoiminnan muut kulut (1 000 EUR)	2006	2005
Aineellisten käyttöomaisuushyödykkeiden myyntitap-piot ja romutukset	240	2
Tuloslaskelmaan kuluksi kirjatut tutkimus- ja kehittä-mismenot	3 463	2 640
Vuokrat	2 453	1 817
Vapaaehtoiset henkilösivukulut	947	717
Tilintarkastusmenot, varsinainen tilintarkastus	104	122
Tilintarkastusmenot, muut asiantuntijapalvelut	122	63
Muut kiinteät kulut	2 034	2 083
Yhteensä	9 363	7 444

7. Kertaluonteiset erät (1 000 EUR)	2006	2005
Laskennalliset verosaamiset	1 890	0
Materiaalit ja palvelut	1 750	220
Työsuhde-etuuksista aiheutuvat kulut	443	0
Poistot ja arvonalentumiset	483	364
Rakennejärjestelykulut	1 113	1 071
Osakkuusyhtiön arvon palautus/alaskirjaus	-275	260
Yhteensä	5 404	1 915

Kertaluonteiset kulut johtuivat pääasiassa yhtiön voimakkaasta rakennemuutoksesta. Rakennemuutokseen liittyviä kuluja olivat mm. tuotannollisten laitteiden alaskirjaukset ja henkilöstön irtisanomiskustannukset, jotka johtuivat mm. päätöksistä lopettaa Saarijärven tehtaan tuotannollinen toiminta ja sulkea USA:n toinen tehdas. Tehtaiden sulkemisen yhteydessä on tehty huomattavat vaihto-omaisuuserien epäkuranttikirjaukset sekä Suomessa että USA:ssa sellaisille materiaaleille ja komponenteille, joilla ei tulevaisuudessa ole käyttöä.

Osakkuusyhtiön arvonalentuminen ja arvonalentumisen palautus koskevat osakkuusyhtiö Power Innovation GmbH:ta.

8. Rahoitustuotot (1 000 EUR)	2006	2005
Osinkotuotot	70	0
Korkotuotot	36	62
Valuuttakurssivoitot	59	299
Muut rahoitustuotot	685	689
Käypään arvoon tulosvaikutteisesti kirjattavien varojen käyvän arvon muutos	172	0
Yhteensä	1 022	1 051

9. Rahoituskulut (1 000 EUR)	2006	2005
Arvonalentumiset pitkäaikaisten varojen sijoituksista		
Osakkuusyritysosuuksien arvonalentumiset	0	184
Arvonalentumisten palautukset	-199	0
Arvonalentumiset		
Osakkuusyritysosuuksien arvonalentumiset	0	77
Käypään arvoon tulosvaikutteisesti kirjattavien sijoitusten käyvän arvon muutos	91	19
Arvonalentumisten palautukset	-203	0
Korkokulut ja muut rahoituskulut		
Korkokulut ja muut rahoituskulut	402	317
Valuuttakurssitappiot	393	29
Muut rahoituskulut	358	14
Yhteensä	842	639

10. Osuus osakkuusyhtiöiden tuloksista (1 000 EUR)	2006	2005
Osuus osakkuusyhtiön tuloksesta	151	0

11. Tuloverot (1 000 EUR)	2006	2005
Tuloverot tuloslaskelmassa		
Tilikauden verotettavaan tuloon perustava vero	-609	-787
Edellisten tilikausien verot	12	1
Laskennalliset verot	-2 088	-245
Yhteensä	-2 685	-1 030

Konsernin tuloslaskelmaan kirjatut tuloverot eroavat suomalaisen yhtiön verokannan mukaisesta tuloverosta seuraavasti:

	2006	2005
Tulos ennen veroja	-5 495	-437
Verot laskettuna emoyhtiön verokannalla (26%)	1 429	114
Ulkomaisten tytäryritysten poikkeavat verokannat	1 321	1 177
Vähennyskelvottomat menot	-492	-97
Verovapaat tulot	1 063	1 522
Aikaisempien tilikausien verot	12	1
Verokannan muuttumisen vaikutus	0	42
Edellisinä tilikausina muodostettujen		
laskennallisten verosaamisten muutokset	-1 945	-107
Tilikauden tappioista kirjaamaton vero	-3 957	-2 166
Muut erät	-117	-1 516
Verot tuloslaskelmassa	-2 685	-1 030

12. Osakekohtainen tulos (1 000 EUR)	**2006**	**2005**
Emoyrityksen omistajille kuuluva tilikauden tulos	-8 180	-1 467
Osakkeiden painotettu keskimääräinen lukumäärä (tuhat kpl)	40 530	40 530
Ulkona olevien optioiden vaikutus	0	0
Laimennettu keskimääräinen painotettu lukumäärä	40 530	40 530
Osakekohtainen tulos, euroa		
Laimentamaton	-0,20	-0,04
Laimennettu	-0,20	-0,04

Laimentamaton

Osakekohtainen tulos lasketaan jakamalla emoyhtiön omistajille kuuluva voitto tai tappio osakkeiden keskimääräisellä osakeantioikaistulla lukumäärällä tilikauden aikana.

Laimennettu

Laimennettu osakekohtainen tulos on laskettu oikaisemalla ulkona olevien osakkeiden keskimääräistä lukumäärää olettaen, että kaikki mahdolliset osakkeet merkitään. Eforella on yksi optio-ohjelma, jossa on kolme sarjaa (2005A, 2005B ja 2005C).

Optioilla on laimentava vaikutus silloin, kun option merkintähinta on alhaisempi kuin osakkeen markkinahinta. Laimentava vaikutus on se osakkeiden lukumäärä, joka Eforen on annettava veloituksetta, koska toteutetuista optioista saatavat varat eivät kata osakkeiden käypää arvoa. Eforen osakkeen käypä arvo määritetään osakkeen tilikauden lopun markkinahinnan perusteella.

13. Aineettomat hyödykkeet, IFRS (1 000 EUR)

Aineettomat hyödykkeet 2006	Kehittämismenot	Aineettomat oikeudet	Aineettomat hyödykkeet rah.leasing	Muut aineettomat hyödykkeet	Yhteensä
Hankintameno 1.11.	8 088	719	83	587	9 478
Muuntoerot (+/-)	-2	1	0	0	-2
Lisäykset	1 640	70	74	3	1 787
Vähennykset	-379	-1	0	0	-380
Hankintameno 31.10.	9 347	789	157	590	10 883
Kertyneet poistot ja arvonalentumiset 1.11.	-4 450	-492	-17	-129	-5 088
Muuntoerot (+/-)	0	1	0	0	1
Vähennysten ja siirtojen kertyneet poistot	379	1	0	0	380
Tilikauden poisto	-843	-76	-40	-114	-1 073
Arvonalentumiset	-480	0	0	0	-480
Kertyneet poistot ja arvonal. 31.10.	-5 393	-566	-58	-243	-6 260
Kirjanpitoarvo 31.10.2006	3 953	223	99	347	4 623

Aineettomat hyödykkeet 2005	Kehittämismenot	Aineettomat oikeudet	Aineettomat hyödykkeet rah.leasing	Muut aineettomat hyödykkeet	Yhteensä
Hankintameno 1.11.	5 719	718	73	616	7 126
Muuntoerot (+/-)	0	0	0	1	1
Lisäykset	1 936	141	10	70	2 157
Vähennykset	-11	0	0	0	-11
Siirrot erien välillä	444	-140	0	-99	205
Hankintameno 31.10.	8 088	719	83	587	9 478
Kertyneet poistot ja arvonalentumiset 1.11.	-3 103	-558	0	-150	-3 811
Muuntoerot (+/-)	0	0	0	-1	-1
Vähennysten ja siirtojen kertyneet poistot	-444	147	0	99	-198
Tilikauden poisto	-539	-81	-17	-77	-714
Arvonalentumiset	-364	0	0	0	-364
Kertyneet poistot ja arvonal. 31.10.	-4 450	-492	-17	-129	-5 088
Kirjanpitoarvo 31.10.2005	3 639	227	65	458	4 390

14. Aineelliset hyödykkeet, IFRS (1 000 EUR)

Aineelliset hyödykkeet 2006	Koneet ja kalusto	Koneet ja kalusto, rahoitusleasing	Muut aineelliset hyödykkeet	Ennakkomaksut ja keskeneräiset hankinnat	Yhteensä
Hankintameno 1.11.	18 195	461	1 990	297	20 943
Muuntoerot (+/-)	-284	0	-50	0	-334
Lisäykset	4 645	192	245	1 497	6 579
Vähennykset	-5 361	-152	-62	-1 673	-7 248
Hankintameno 31.10.	17 195	501	2 124	121	19 941
Kertyneet poistot ja arvonalentumiset 1.11.	-10 905	-138	-1 334	0	-12 377
Muuntoerot (+/-)	163	0	31	0	194
Vähennysten ja siirtojen kertyneet poistot	3 212	62	29	0	3 303
Tilikauden poisto	-2 000	-123	-319	0	-2 442
Arvonalentumiset	0	0	0	0	0
Kertyneet poistot ja arvonal. 31.10.	-9 531	-198	-1 593	0	-11 322
Kirjanpitoarvo 31.10.2006	7 664	303	530	121	8 618

Aineelliset hyödykkeet 2005	Koneet ja kalusto	Koneet ja kalusto, rahoitusleasing	Muut aineelliset hyödykkeet	Ennakkomaksut ja keskeneräiset hankinnat	Yhteensä
Hankintameno 1.11.	17 129	461	1 636	138	19 365
Muuntoerot (+/-)	327	0	61	0	388
Lisäykset	2 867	0	418	159	3 445
Vähennykset	-657	0	0	0	-657
Siirrot erien välillä	-1 472	0	-125	0	-1 597
Hankintameno 31.10.	18 195	461	1 990	297	20 943
Kertyneet poistot ja arvonalentumiset 1.11.	-11 182	0	-1 063	0	-12 245
Muuntoerot (+/-)	-191	0	-43	0	-234
Vähennysten ja siirtojen kertyneet poistot	2 197	0	38	0	2 236
Tilikauden poisto	-1 729	-138	-266	0	-2 134
Kertyneet poistot ja arvonal. 31.10.	-10 905	-138	-1 334	0	-12 377
Kirjanpitoarvo 31.10.2005	7 290	323	656	297	8 567

15. Osuudet osakkuusyrityksessä (1 000 EUR)	2006	2005
Tilikauden alussa	0	361
Osuus tuloksesta	151	0
Osuus tuloksesta aiemmilta tilikausilta	96	0
Vähennykset	0	-361
Tilikauden lopussa	247	0

Osakkuusyrityksen kirjanpitoarvoon ei sisälly liikearvoa vuonna 2006 ja vuonna 2005.

Konsernin osakkuusyritys sekä sen varat, velat, liikevaihto ja voitto/tappio.

	Kotipaikka	Varat	Velat	Liikevaihto	Voitto/ tappio	Omistus
Power Innovation GmbH	Saksa	6 778	5 789	17 917	604	25 %

16. Laskennalliset verosaamiset ja velat (1 000 EUR)

Laskennalliset verosaamiset:	1.11.2005	Kirjattu tuloslas-kelmaan	31.10.2006
Kertyneet tappiot	1 273	-1 273	0
Laskennallisen verosaamisen muuntoero	0	33	0
Tuotekehitysaktivointien sisäinen kate	355	-151	204
Purkutappion poisto	93	0	93
Yhtiöveron hyvityssaamisen purkaminen	0	-638	0
Muut erät	48	-30	17
Yhteensä	1 768	-2 059	314
Laskennalliset verovelat:			
Tuotekehitysaktivointien sisäinen kate	101	15	116
Muut erät	0	14	14
Yhteensä	101	29	131
Laskennalliset verot, netto	1 667	-2 088	183

Laskennalliset verosaamiset:	1.11.2004	Kirjattu tuloslas-kelmaan	31.10.2005
Kertyneet tappiot	1 202	71	1 273
Laskennallisen verosaamisen muuntoero	0	-77	0
Tuotekehitysaktivointien sisäinen kate	583	-228	355
Purkutappion poisto	93	0	93
Muut erät	13	35	48
Yhteensä	1 890	-199	1 768

Laskennalliset verovelat:			
Tuotekehitysaktivointien sisäinen kate	55	46	101
Muut erät	0	0	0
Yhteensä	56	46	101
Laskennalliset verot, netto	1 834	-245	1 666

31.10.2006 päättyneellä tilikaudella purettiin 1 273 tuhatta euroa aikaisemmilla tilikausilla kirjattuja verosaatavia.

Konsernilla oli 31.10.2006 verotuksellisia tappioita yhteensä 24 070 tuhatta euroa. Näistä ei ole kirjattu laskennallista verosaamista, koska niiden hyödyntäminen on epävarmaa. Vahvistetut tappiot vanhenevat vuodesta 2015 eteenpäin. Yhtiöveron hyvityssaaminen, 638 tuhatta euroa, on vuonna 2005 sisältynyt siirtosaamisiin.

Konsernitilinpäätökseen ei ole kirjattu laskennallista verovelkaa tytäryritysten jakamattomista voittovaroista , koska veron ei arvioida purkautuvan ennakoitavissa olevassa tulevaisuudessa.

17. Vaihto-omaisuus (1 000 EUR)	**2006**	**2005**
Aineet ja tarvikkeet	9 998	10 095
Keskeneräiset tuotteet	1 578	1 162
Valmiit tuotteet	2 684	1 908
Yhteensä	14 261	13 165

Tilikaudella vaihto-omaisuutta on pienennetty 1 939 tuhatta euroa (722 tuhatta euroa) arvonalentumisella.

18. Myyntisaamiset ja muut saamiset (1 000 EUR)	**2006**	**2005**
Myyntisaamiset osakkuusyritykseltä	0	10
Myyntisaamiset	7 574	7 911
Muut saamiset	574	961
Siirtosaamiset	634	1 208
Tuloverosaamiset	4	87
Yhteensä	8 787	10 177

Konserni on kirjannut tilikauden aikana arvonalentumisia myyntisaamisista 58 tuhatta euroa (22 tuhatta euroa).

Siirtosaamisiin sisältyvät oleelliset erät:		
Henkilöstömenojen jaksotukset	165	77
Yhtiöveron hyvitystulot	0	638
Muut erät	469	493
Yhteensä	634	1 208

19. Kaupankäyntitarkoituksessa olevat sijoitukset (1 000 EUR)	2006	2005
Kaupankäyntitarkoituksessa olevat sijoitukset	3 426	11 536

Kaupankäyntitarkoituksessa olevat sijoitukset ovat noteerattuja osakkeita ja rahastoja ja ne on arvostettu 31.10.2006 markkina-arvoon tilinpäätöspäivän päätöskurssiin. Sijoituksia suojasi osakefutuuri nimellisarvoltaan 2 004 tuhatta euroa.

20. Rahavarat (1 000 EUR)	2006	2005
Pankkitilit	8 200	10 285

21. Omaa pääomaa koskevat liitetiedot (1 000 EUR)

Osakemäärä, osakepääoma ja ylikurssirahasto	Osake-määrä kpl	Osake-pääoma	Ylikurssi-rahasto	Yhteensä
1.11.2004	20 149 024	17 127	20 078	37 204
Optiot 1998	662 400	563	0	563
Optiot 1.11.-31.10.	0	0	656	656
Osakkeiden mitätöinti 21.12.2004	-238 400	-203	203	0
Rahastoanti 21.12.2004	19 956 624	16 963	-16 963	0
31.10.2005	40 529 648	34 450	3 973	38 423
1.11.2005	40 529 648	34 450	3 973	38 423
Optioiden käyttö	0	0	0	0
Osakkeiden mitätöinti	0	0	0	0
Siirto ed.tilikausien voittovaroihin	0	0	-3 972	-3 972
31.10.2006	40 529 648	34 450	1	34 451
Yhtiön hallussa olevat omat osakkeet	0			
Osakkeiden kokonaismäärä	40 529 648			

Efore Oyj:n osakkeiden lukumäärä oli 40 529 648 ja osakepääoma 34 450 200,80 euroa 31.10.2006.
Osakkeen kirjanpidollinen vasta-arvo on 0,85 euroa.
Yhtiöjärjestyksen mukaan yhtiön vähimmäispääoma on 12 750 000,00 euroa ja enimmäispääoma on 51 000 000,00 euroa. Kaikki liikkeeseenlasketut osakkeet on maksettu täysmääräisesti.

Yhtiöllä on yksi osakesarja, jonka osakkeiden äänioikeus on yksi ääni per osake.

Seuraavassa on esitetty oman pääoman rahastojen kuvaukset:

Muut rahastot

Vararahastoon sisältyy yhtiöjärjestyksen tai yhtiökokouksen päätöksellä sidottuun omaan pääomaan siirretty osuus.

Muut rahastot sisältävät ulkomaisten konserniyhtiöiden sidottuun omaan pääomaan luettavia määriä.

Käyvän arvon rahasto sisältää optioiden kuluosuuden.

Muuntoerot

Muuntoerot-rahasto sisältää ulkomaisten yksikköjen tilinpäätösten muuntamisesta syntyneet muuntoerot.

Osingot

Tilinpäätöspäivän jälkeen hallitus ei ehdottanut jaettavaksi osinkoa (0,0 euroa v. 2005).

Osakeoptiot

Efore Oyj:n hallitus on 18.3.2005 päättänyt varsinaisen yhtiökokouksen 16.12.2004 antaman valtuutuksen nojalla optio-ohjelmasta, jolla pyritään sitouttamaan yhtiön avainhenkilöitä pitkällä aikavälillä. Optio-oikeuksiin liittyy osakeomistusohjelma, jonka mukaisesti avainhenkilöt velvoitetaan ostamaan yhtiön osakkeita 20 %:lla optio-oikeuksista saadusta nettomääräisestä tulosta sekä omistamaan osakkeet yhden vuoden ajan. Optiot raukeavat, mikäli niitä ei ole lunastettu merkintäajan puitteissa. Jos henkilö lähtee konsernista ennen oikeuden lopullista syntymistä, optiot menetetään.

Optiojärjestely	**Osakeperusteiset optiot**			**Yhteensä**
2005	**2005A**	**2005B**	**2005C**	
Optioita enintään, kpl	950 000	650 000	650 000	2 250 000
Merkittäviä osakkeita per optio, kpl	1	1	1	
Merkintähinta	3,07	1,87	1)	
Osinko-oikeus	Kyllä	Kyllä	Kyllä	
Vapautuminen, pvm	1.11.2007	1.4.2008	1.4.2009	
Raukeaminen, pvm	30.4.2010	30.4.2011	30.4.2012	
Juoksuaika, vuotta	3,5	4,5	5,5	

1) Eforen osakkeen vaihdolla painotettu keskikurssi Helsingin Pörssissä 1.1.-15.3.2007

Optiojärjestely	**Osakeperusteiset optiot**			**Yhteensä**	**Merkintä-**
2005	**2005A**	**2005B**	**2005C**		**hinnat**
					(painotettu)
Määrät 1.11.2005					
Optioita myönnetty	676 000	0	0	676 000	3,07
Optioita palautunut	0	0	0	0	
Optioita mitätöity	0	0	0	0	
Optioita käytetty osakkeiden merkintään	0	0	0	0	
Optioita ulkona	676 000	0	0	676 000	3,07
Optioita varastossa	274 000	650 000	650 000	1 574 000	2,08

Tilikauden muutokset					
Optioita myönnetty	163 000	580 000	0	743 000	2,13
Optioita palautunut	236 000	100 000	0	336 000	2,71
Optioita mitätöity	0	0	0	0	
Optioita käytetty osakkeiden merkintään	0	0	0	0	
Merkintäjakson vaihdolla painotettu keskikurssi, eur					
Optioita rauennut	0	0	0	0	
Määrät 31.10.2006					
Optioita myönnetty	839 000	580 000	0	1 419 000	2,58
Optioita palautunut	236 000	100 000	0	336 000	2,71
Optioita mitätöity	0	0	0	0	
Optioita käytetty osakkeiden	0	0	0	0	
merkintään					
Optioita ulkona	603 000	480 000	0	1 083 000	2,54
Optioita varastossa	347 000	170 000	650 000	1 167 000	2,23
Toteutettavissa olevat optiot	0	0	0	0	

Optioiden käypä arvo on määritetty Black-Scholes optiohinnoittelumallilla. Optioille määritellään niiden myöntämishetkelle käypä arvo, joka kirjataan henkilöstökuluihin optioiden sitouttamisajalle. Myöntämishetki on hallituksen päätöspäivä. Tulevaisuudessa odotettavia osinkoja ei laskennassa ole huomioitu. IFRS-säännösten mukaisesti niitä optioita, jotka on myönnetty ennen 7.11.2002 tai joihin on syntynyt oikeus ennen 1.1.2005, ei ole kirjattu kuluksi tilinpäätökseen. Vuoden 1998 optio-ohjelma päättyi osakkeiden merkintäajan päättymiseen 31.12.2004. Efore Oyj:n optioihin 1998 ei sovelleta IFRS2-standardia, eikä niille siksi ole määritelty käypää arvoa. Tilikaudella 2006 optioiden vaikutus yhtiön tulokseen on 231 tuhatta euroa (134 tuhatta euroa).

Toteutus	**2006 myönnetyt**	**kaikki optiot**
Myönnetyt optiot, kpl	743 000	1 419 000
Osakkeen kurssi, eur	1,90	2,07
Merkintähinta, eur	2,13	2,58
Riskitön korko, %	3,7 %	3,5 %
Odotetut osingot (osinkotuotto)	0,0 %	0,0 %
Option elinaika, vuotta	4,7	4,9
Odotettu volatiliteetti, %*	53,6 %	54,0 %
Palautuvat optiot, %	21,3 %	29,3 %
Käypä arvo yhteensä, eur	651 809	1 299 573
Arvonmääritysmalli	BS	BS

*Odotettavissa oleva volatiliteetti on määrätty laskemalla konsernin osakekurssin toteutunut volatiliteetti optioiden juoksuaikaa vastaavalta ajanjaksolta juuri ennen optioiden myöntämishetkeä.

22. Korolliset velat (1 000 EUR)	2006 Tasearvot	2005 Tasearvot
Pitkäaikaiset		
Rahalaitoslainat	0	505
Rahoitusleasingvelat	251	204
Lyhytaikaiset		
Rahalaitoslainat	788	1 053
Rahoitusleasingvelat	135	124

Pitkäaikaisten velkojen erääntymisajat

2006	2007	2008	Myöhemmin
Rahoitusleasingvelat	118	115	136

2005	2006	2007	Myöhemmin
Rahalaitoslainat, vaihtuvakorkoinen	505	0	0
Rahoitusleasingvelat	123	122	83

Korolliset pitkäaikaiset velat valuutoittain	2006	2005
EUR	251	709
	251	709

23. Rahoitusleasingvelkojen erääntyminen (1 000 EUR)	2006	2005
Rahoitusleasingvelat - vähimmäisvuokrien kokonaismäärä		
Alle 1 vuoden kuluessa	154	139
1-5 vuoden kuluessa	272	218
Yli 5 vuoden kuluessa	0	0
	426	357
Rahoitusleasingvelat - vähimmäisvuokrien nykyarvo		
Alle 1 vuoden kuluessa	135	124
1-5 vuoden kuluessa	251	204
Yli 5 vuoden kuluessa	0	0
	386	328
Tulevaisuudessa kertyvät rahoituskulut	40	29
Rahoitusleasingvelkojen kokonaismäärä	386	328

Rahoitusleasingvelat aiheutuvat tuotantokoneiden, atk-ohjelmien ja toimistolaitteiden vuokrasopimuksista.

24. Ostovelat ja muut velat (1 000 EUR)	2006	2005
Lyhytaikaiset		
Ostovelat omistusyhteysyrityksille	9	3
Saadut ennakot	5	0
Ostovelat	11 723	14 952
Muut velat	764	420
Siirtovelat	4 000	3 965
Yhteensä	16 501	19 340
Siirtovelkoihin sisältyvät oleelliset erät		
Lyhytaikaiset korkovelat	0	38
Jaksotetut henkilöstökulut	2 173	2 450
Tuloverot	0	68
Jaksotetut rakennemuutokseen liittyvät kulut	614	63
Muut erät	1 213	1 347
Yhteensä	4 000	3 965

25. Varaukset (1 000 EUR)	2006	2005
Lyhytaikaiset varaukset		
Takuuvaraus 1.11.	343	0
Varausten lisäykset	147	343
Takuuvaraus 31.10.	490	343

Yrityksen myymillä tuotteilla on normaali takuuaika. Takuuvaraukseen kirjataan toimitettuihin tuotteisiin liittyvät ennakoidut vastaiset takuukustannukset. Toteutuneet takuukustannukset kirjataan tuloslaskelmaan sillä tilikaudella, jonka aikana ne syntyvät.

Muut lyhytaikaiset varaukset 1.11.	69	0
Varausten lisäykset	0	69
Käytetyt varaukset	-69	0
Muut lyhytaikaiset varaukset 31.10.	0	69

26. Rahoitusriskien hallinta

Konsernin rahoitusriskien hallinnan periaatteet ja tavoitteet määritellään rahoitusriskipolitiikassa, joka tarvittaessa päivitetään ja hyväksytetään hallituksella. Konsernin rahoitusriskien hallinnan tavoitteena on riskien välttäminen ja kustannustehokas suojautuminen konsernin tulosta tai kassavirtaa heikentäviltä tekijöiltä.

Rahoitusriskejä hallitaan suojaamalla valuutta- ja korkoriskejä vain sellaisilla rahoitusinstrumenteilla, joiden markkina-arvoa ja riskiprofiilia voidaan luotettavasti seurata.

Valuuttakurssiriski

Valuuttariskeillä tarkoitetaan valuuttakurssimuutosten aiheuttamia riskejä, jotka voivat vaikuttaa liiketoiminnan tulokseen tai konsernin vakavaraisuuteen.

Konsernin myynti on pääosin EUR- ja USD-määräistä. Operatiiviset kulut syntyvät EUR-, USD- ja RMB-määräisinä.

Konsernin suojauspolitiikan mukaisesti merkittävät kaupalliset valuuttayli- ja alijäämät sekä kiinteät osto- ja myyntisopimukset suojataan. Suojauksessa käytetään valuuttajohdannaisia, kuten valuuttatermiinejä ja -optioita sekä valuuttaluottoja. Valuuttajohdannaisten kestoaika on yleensä alle vuoden.

Tilinpäätöksessä ulkomaisten tytäryritysten omat pääomat muunnetaan tilinpäätöspäivän Euroopan Keskuspankin keskikurssiin ja valuuttakurssimuutokset näkyvät muuntoeroina konsernitilinpäätöksessä. Tytäryritysten omia pääomia ei ole suojattu.

Valuuttariskien suojaukseen käytettävät instrumentit ja niiden nimellisarvot tilikauden lopussa on eritelty tilinpäätöksen liitetiedoissa kohdassa 27. Johdannaissopimusten käyvät arvot.

Korkoriski

Korkoriskejä aiheutuu toisaalta lainasalkkuun ja kassavaroihin kohdistuvista korkotason vaihteluista ja toisaalta siitä, ovatko korolliset velat kiinteä- vai vaihtuvakorkoisia. Korkoriskiä hallitaan lainojen korkojaksojen valinnoilla sekä eri korkojohdannaisinstrumenttien avulla. Tilinpäätöshetkellä konsernilla ei ollut avoimia korkosuojauksia.

Likviditeettiriski

Rahoituspolitiikan mukaisesti emoyhtiö vastaa konsernin maksuvalmiudesta, rahoituksen riittävyydestä ja tehokkaasta kassanhallinnasta. Likviditeettiriskiä hallitaan lainojen tasapainoisella maturiteettijakaumalla, riittävillä kassavaroilla sekä luottolimiiteillä.

Tilikauden lopussa konsernin likvidien varojen määrä oli 11,6 milj. euroa. Konsernin korollisten velkojen määrä tilikauden lopussa oli 1,2 milj. euroa, kun se vuotta aiemmin oli 1,9 milj. euroa. Yhtiön rahoitusreservit koostuivat käyttämättömistä luottolimiiteistä, joita oli 30,0 milj. euroa 31.10.2006.

Osakehintariski

Efore on sijoittanut osan likvideistä varoistaan julkisesti noteerattuihin osakkeisiin ja rahastoihin. Sijoitustoiminta perustuu hallituksen antamaan valtuutukseen ja sen hallinnointi on ulkoistettu. Sijoitusten markkina-arvo tilikauden lopussa oli 3 426 tuhatta euroa. Sijoituksia suojasi osakefutuuri nimellisarvoltaan 2 004 tuhatta euroa.

Luotto- ja muut vastapuoliriskit

Luottoriskien hallinta on ensisijaisesti operatiivisten yksiköiden vastuulla. Luottoriskien hallinnassa toimitaan konsernin luottopolitiikan mukaisesti ja pyritään saamaan turvaava vakuus asiakkaan luottokelpoisuuden niin edellyttäessä. Myyntisaamisiin liittyvää arvonalentumista arvioidaan merkittävien saamisten osalta vastapuolikohtaisesti mahdollisen arvonalentumistappion osalta.

Likvidien varojen sijoittamiseen ja johdannaissopimuksien tekemiseen liittyviä luottoriskejä minimoidaan asettamalla luottorajat vastapuolille sekä tekemällä sopimuksia vain johtavien koti- ja ulkomaisten pankkien ja rahoituslaitosten kanssa.

27. Johdannaissopimusten käyvät arvot (1 000 EUR)	2006	2005
Valuuttajohdannaiset		
Valuuttatermiinit		
Nimellisarvo	778	1 868
Positiivinen käypä arvo	0	45
Negatiivinen käypä arvo	9	0
Osakejohdannaiset		
Futuurit		
Nimellisarvo	2 004	0
Positiivinen käypä arvo	0	0
Negatiivinen käypä arvo	2	0

28. Muut vuokrasopimukset (1 000 EUR)	2006	2005
Konserni vuokralleottajana		
Ei-purettavissa olevien muiden vuokrasopimusten perusteella maksettavat vähimmäisvuokrat:		
Yhden vuoden kuluessa	1 882	2 271
1-5 vuoden kuluessa	7 324	5 047
Yli 5 vuoden kuluessa	0	0
	9 207	7 318

Vuoden 2006 tuloslaskelmaan sisältyy muiden vuokrasopimusten perusteeella suoritettuja vuokramenoja 2 453 tuhatta euroa (vuonna 2005 1 817 tuhatta euroa). Konserni on vuokrannut käyttämänsä toimitilat. Toimitilojen vuokrasopimukset kestävät enimmillään viisi vuotta. Useimmiten sopimuksiin sisältyy mahdollisuus jatkaa sopimusta alkuperäisen päättymispäivän jälkeen. Muu vuokrasopimusvastuu sisältää mm. konsernin työsuhdeautojen vastuut, joiden pääasiallinen kesto on kolme vuotta.

29. Muut sopimukset (1 000 EUR)

Yhtiöllä on joitakin merkittäviä asiakas- ja rahoitussopimuksia, jotka sisältävät alalle tavanomaisen ehdon, jonka mukaan sopimusosapuolilla on oikeus päättää sopimus, jos määräysvalta yhtiössä vaihtuu julkisen ostotarjouksen johdosta.

30. Vakuudet ja vastuusitoumukset (1 000 EUR)	2006	2005
Omasta velasta		
Pantit	15	67
Muiden puolesta		
Muut vastuusitoumukset	235	235

31. Riita-asiat ja oikeusprosessit

Eräs osakkeenomistaja on nostanut moitekanteen Efore Oyj:tä vastaan koskien Efore Oyj:n varsinaisen yhtiökokouksen 3.2.2004 tekemää päätöstä yhtiön K-osakkeiden omistajille suunnatusta osakeannista. Kantaja vaatii yhtiökokouksen ko. päätöksen kumoamista. Espoon käräjäoikeus on 25.2.2005 antamallaan tuomiolla hylännyt ko.kanteen. Kantaja on valittanut tuomiosta Helsingin hovioikeuteen, jossa asian käsittely on kesken. Yhtiö pitää kannetta perusteettomana.

32. Lähipiiritapahtumat (1 000 EUR)

Konsernin emo- ja tytäryhtiösuhteet ovat seuraavat:

	Kotipaikka	Kotimaa	Konsernin omistus-osuus %	Osuus ääni-vallasta %	Emoyrityksen omistus-osuus %
Emoyritys					
Efore Oyj	Espoo	Suomi			
Konserniyritykset					
FI-Systems Oy	Espoo	Suomi	100	100	100
Efore (UK) Ltd		Englanti	100	100	100
Efore (USA), Inc.	Teksas	USA	100	100	100
Efore (Suzhou) Electronics Co., Ltd		Kiina	100	100	100
Efore Ltda		Brasilia	100	100	100
Efore As	Pärnu	Viro	100	100	100
Efore (SIP) Technologies Co., Ltd		Kiina	100	100	100
Osakkuusyritykset					
Power Innovation GmbH		Saksa	25	25	25

Lähipiirin kanssa toteutuivat seuraavat liiketapahtumat:	**2006**	**2005**
Osakkuusyritykset		
1 000 EUR		
Myynnit	4 239	52
Ostot	476	316
Saamiset	123	10
Velat	44	3

Konsernin lähipiiriin kuuluvat hallituksen jäsenet, toimitusjohtaja ja muu johto.

Johto	**2006**	**2005**
Palkat ja muut lyhytaikaiset työsuhde-etuudet	977	760
Työsuhteen päättymisen jälkeiset etuudet	197	0
Yhteensä	1 174	760
Myönnetyt osakkeina toteutettavat ja maksettavat optiot, tuhatta kpl	282	303
Palautetut optiot, tuhatta kpl	172	0
Palkat ja palkkiot, toimitusjohtajat		
Reijo Mäihäniemi	72	0
Markku Hangasjärvi	360	169
sisältää erokorvauksen		
Hallituksen jäsenten palkkiot		
Ek Johan	27	19
Hantila Isto	28	20
Koivusalo Mikko	1	0
Leppälä-Nilsson Anne	5	20
Marttinen Heikki	6	22
Mäihäniemi Reijo	24	22
Puolimatka Rauno	7	19
Raitasuo Outi	30	21
Riikkala Olli	29	21
Syrjälä Timo	53	34
Tammivuori Matti	33	24
Fabritius Hannes	0	4
Fabritius Pirkko	0	4
Komulainen Veijo	0	4
Muu johto	742	591
sisältää palkkioita	4	6

Hallituksen jäsenille ei ole myönnetty ehdoiltaan erityisiä eläkesitoumuksia . Lähipiiriin kuuluville ei ole myönnetty lainoja tai takauksia eikä muita vakuuksia.

Yrityksen toimitusjohtajlle ja muulle johdolle annettiin v. 2006 optioita 282 tuhatta kpl (303 tuhatta kpl v.2005). Johdon optio-oikeuksissa on samanlaiset ehdot kuin muun henkilökunnan optioissa. Johdolla oli 31.10.2006 413 000 kpl myönnettyjä optioita, joista 0 kpl oli toteutettavissa (303 000 kpl v.2005, joista 0 kpl oli toteutettavissa).

Hallituksen jäsenille ei ole annettu optioita.

Muu johto muodostuu henkilöistä jotka kuuluvat konsernin johtoryhmään.

33. Tilinpäätöksen jälkeiset tapahtumat

Konsernin johdon tietoon ei ole tullut sellaisia olennaisia tilinpäätöspäivän jälkeisiä tapahtumia, jotka olisivat vaikuttaneet tilinpäätöslaskelmiin.

34. Siirtyminen IFRS-raportointiin (1 000 EUR)

Tämä on Efore -konsernin ensimmäinen IFRS-periaatteiden mukaisesti laadittu tilinpäätös. Ennen IFRS-standardien käyttöönottoa konsernin tilinpäätökset on laadittu suomalaisen tilinpäätösnormiston mukaisesti.

Siirtyminen IFRS-tilinpäätökseen on muuttanut tilinpäätöslaskelmia, niiden liitetietoja sekä laatimisperiaatteita verrattuna aikaisempiin tilinpäätöksiin. Jäljempänä esitetyt täsmäytyslaskelmat ja selostukset kuvaavat IFRS-tilinpäätöksen eroja verrattuna suomalaiseen tilnpäätösnormistoon (Finnish Accounting Standars, FAS) vuodelta 2005 sekä IFRS-standardeihin siirtymispäivältä 1.11.2004.

OMAN PÄÄOMAN JA VOITON TÄSMÄYTYSLASKELMAT 1.11.2004 JA 31.10.2005

KONSERNIN AVAAVA TASE 1.11.2004	Viite	FAS	IFRS-oikaisut	IFRS
1 000 EUR		1.11.04	1.11.04	1.11.04
VARAT				
PITKÄAIKAISET VARAT				
Aineettomat hyödykkeet	3,7	3 026	285	3 311
Liikearvo	1	38	-38	0
Aineelliset hyödykkeet	3	6 659	461	7 120
Osuudet osakkuusyhtiöissä		77	0	77
Pitkäaikaiset saamiset ja sijoitukset	2	2 085	19	2 104
PITKÄAIKAISET VARAT		11 885	727	12 613
LYHYTAIKAISET VARAT				
Vaihto-omaisuus	4	10 952	86	11 038
Myyntisaamiset ja muut saamiset	3,4,5	13 021	-1 803	11 218
Rahoitusarvopaperit	6	1 503	-481	1 022
Rahat ja pankkisaamiset		22 936	0	22 936
LYHYTAIKAISET VARAT		48 412	-2 198	46 213
VARAT		60 297	-1 471	58 826
OMA JA VIERAS PÄÄOMA				
OMA PÄÄOMA				
Osakepääoma		17 127	0	17 127
Ylikurssirahasto ja muut rahastot	6	20 856	-481	20 375
Kertyneet voittovarat	1-5,7	7 418	-1 478	5 940
OMA PÄÄOMA		45 401	-1 959	43 442

VIERAS PÄÄOMA				
Pitkäaikainen vieras pääoma	2,3	892	375	1 267
Lyhytaikainen vieras pääoma	3	14 005	112	14 117
VIERAS PÄÄOMA		14 896	488	15 384
OMA JA VIERAS PÄÄOMA		60 297	-1 471	58 826

KONSERNITULOSLASKELMA	FAS 11/04-10/05	IFRS-oikaisut 11/04-10/05	IFRS 11/04-10/05
LIIKEVAIHTO	81 763	-115	81 648
Valmiiden ja keskeneräisten tuotteiden varastojen muutos	-116	0	-116
Liiketoiminnan muut tuotot	199	0	199
Materiaalit ja palvelut	-53 664	54	-53 610
Henkilöstökulut	-17 312	-1 000	-18 312
Poistot	-3 249	401	-2 848
Arvonalentumiset	0	-364	-364
Liiketoiminnan muut kulut	-7 445	0	-7 444
Osuus osakkuusyhtiöiden tuloksista	0	0	0
LIIKEVOITTO	176	-1 024	-848
Rahoitustuotot ja -kulut	397	14	411
Satunnaiset erät	-1 331	1 331	0
Osuus osakkuusyhtiöiden tuloksista	0	0	0
TULOS ENNEN VEROJA	-758	321	-437
Tuloverot	-985	-45	-1 030
TILIKAUDEN VOITTO/TAPPIO	-1 743	276	-1 467

TASEEN IFRS-OIKAISUT	FAS 31.10.2005	IFRS-oikaisut 31.10.2005	IFRS 31.10.2005
VARAT			
PITKÄAIKAISET VARAT			
Aineettomat hyödykkeet	3 935	455	4 390
Liikearvo	22	-22	0
Aineelliset hyödykkeet	8 243	323	8 567
Pitkäaikaiset saamiset ja sijoitukset	1 794	19	1 813
PITKÄAIKAISET VARAT	13 994	775	14 769
LYHYTAIKAISET VARAT			
Vaihto-omaisuus	12 990	174	13 165
Myyntisaamiset ja muut saamiset	11 765	-1 588	10 177
Rahoitusarvopaperit	11 536	0	11 536
Rahat ja pankkisaamiset	10 285	0	10 285
LYHYTAIKAISET VARAT	46 576	-1 413	45 163
VARAT	60 570	-638	59 932

OMA JA VIERAS PÄÄOMA			
OMA PÄÄOMA			
Osakepääoma	34 450	0	34 450
Ylikurssirahasto ja muut rahastot	4 585	134	4 720
Kertyneet voittovarat	224	-1 202	-978
OMA PÄÄOMA	39 260	-1 068	38 192
VIERAS PÄÄOMA			
Pitkäaikainen vieras pääoma	505	306	810
Lyhytaikainen vieras pääoma	20 806	124	20 930
VIERAS PÄÄOMA	21 310	430	21 740
OMA JA VIERAS PÄÄOMA	60 570	-638	59 932

OMAN PÄÄOMAN
TÄSMÄYTYSLASKELMA

1 000 EUR	Viite	1.11. 2004	31.10. 2005
Oma pääoma FAS:n mukaan		45 401	39 260
IFRS 3, Konserniliikearvo	1	-38	-22
IAS 12, Tuloverot	2	-37	-82
IAS 17, Vuokrasopimukset	3	-8	-18
IAS 18, Tuotot, myynnin tuloutus	4	-27	-53
IAS 21, Valuuttakurssien	5	-1 580	-1 282
muutosten vaikutukset			
IAS 37, Varaukset	9	0	0
IAS 38, Aineettomat hyödykkeet	7	213	389
IAS 39, Rahoitusinstrumentit	6	-481	0
Oma pääoma IFRS:n mukaan		43 442	38 192

TILIKAUDEN TULOKSEN
TÄSMÄYTYSLASKELMA

1 000 EUR	Viite	11/04-10/05
Tilikauden tulos FAS:n mukaan		-1 743
IFRS 2, Osakeperusteiset maksut	8	-134
IFRS 3, Konserniliikearvo	1	16
IAS 12, Tuloverot	2	-45
IAS 17, Vuokrasopimukset	3	-10
IAS 18, Tuotot, myynnin tuloutus	4	-27
IAS 21, Valuuttakurssien	5	299
muutosten vaikutukset		
IAS 37, Varaukset	9	0
IAS 38, Aineettomat hyödykkeet	7	177
Tilikauden tulos IFRS:n mukaan		-1 467

SIIRTYMINEN IFRS-TILINPÄÄTÖKSEEN

Efore-konsernin IFRS-siirtymän merkittävimmät vaikutukset liittyvät pitkäaikaisten lainasaamisten realisoitumattomien kurssierojen ja rahoitusleasingsopimusten käsittelyyn, omiin osakkeisiin, aktivoitujen tuotekehitysmenojen poistojen oikaisuun, henkilöstön optio-ohjelmaan sekä segmenttiraportointiin. Osakkuusyrityksen tuloksen ja satunnaisten erien uudelleen ryhmittely IFRS:n mukaisesti on vaikuttanut tuloslaskelman rakenteeseen, mutta ei koko tilikauden 2005 omaan pääomaan ja tilikauden tulokseen.

IFRS:ÄÄN SIIRTYMISEN OLENNAISIMMAT VAIKUTUKSET

IFRS 1, Ensimmäinen IFRS-standardien käyttöönotto

IFRS 1 –standardin sallimista helpotuksia sovellettiin seuraavilta osin:
– Ennen 1.11.2004 syntyneet muuntoerot on kirjattu kertyneisiin voittovaroihin
– Rahoitusinstrumentteja koskevia standardeja on sovellettu 1.11.2005 alkaen.
– Ennen 1.11.2004 tapahtuneita liiketoimintojen yhdistämisiä ei ole oikaistu takautuvasti vastaamaan IFRS:n laskentaperiaatteita. Siirtymävaiheessa konsernissa ei ollut liikearvoja.

IFRS 2, Osakeperusteiset maksut (8)

Standardia sovelletaan optio-oikeuksiin, jotka on myönnetty 7.11.2002 jälkeen ja joiden merkintäaika ei ole alkanut ennen 1.1.2005. Optio-oikeudet arvostetaan niiden myöntämishetken käypään arvoon ja kirjataan kuluksi ansainta-aikana. Optioiden myöntämishetkellä määritetty kulu perustuu arvioon siitä optioiden määrästä, joihin oletetaan syntyvän oikeus käyttämisoikeuden alkamisen hetkellä. Optioiden käypä arvo on määritelty käyttäen Black& Scholes optioiden arvostusmenetelmää.

Standardilla ei ole vaikutusta Efore-konsernin avaavaan taseeseen. Efore Oyj:n hallitus on 18.3.2005 päättänyt varsinaisen yhtiökokouksen 16.12.2004 antaman valtuutuksen nojalla optio-oikeuksien antamisesta.Optio-ohjelman kustannukset vuonna 2005 olivat 0,1 milj. euroa. Kulut sisältyvät henkilöstökuluihin ja omaa pääomaa on hyvitetty vastaavasti.

IFRS 3, Liiketoimintojen yhdistäminen (1)

Liikearvosta ei IFRS 3 mukaisesti tehdä suunnitelman mukaisia poistoja vaan liikearvojen mahdollista arvonalentumista arvioidaan vuosittain IAS 36:n mukaisesti tehtävillä arvonalentumistesteillä.

Efore-konsernin taseeseen on sisältynyt liikearvoa, joka on muodostunut tytäryrityksen perustamiskuluista. IFRS:n mukaisesti tätä ei käsitellä liikearvona. Liikearvon peruutuksen vaikutus avaavassa taseessa on 38 tuhatta euroa.

IAS 7, Rahavirtalaskelma

Vuokrasopimusten aktivointi aiheuttaa IFRS:n mukaiseen rahoituslaskelmaan luokittelumuutoksen liiketoiminnan rahavirran ja investointien rahavirran välillä. Efore-konsernissa IFRS:n ja FAS:n mukaisten rahavirtalaskelmien välillä ei ole muita olennaisia eroja.

IAS 12, Tuloverot (2)

Standardin mukaan laskennalliset verovelat tulee kirjata kokonaisuudessaan ja laskennalliset verosaamiset arvioidun todennäköisen hyödyn perusteella. IAS 12 mukaisesti laskennalliset verot lasketaan kaikista väliaikaisista eroista kirjanpitoarvon ja verotuksellisen arvon välillä. Avaavassa taseessa ja vertailuvuoden luvuissa on huomioitu laskennalliset verot IFRS-tilinpäätöksen siirtymiseen johdosta. Suurimmat väliaikaiset erot syntyvät tuotekehityspoistojen oikaisuista. Avaavaan taseeseen on kirjattu laskennallisia veroja 37 tuhatta euroa.

IAS 14, Segmenttiraportointi

Vuoden 2006 tilikauden alusta alkaen ensisijaisena segmenttinä raportoidaan koko konserni ja toissijaisena maantieteelliset alueet. Maantieteelliset segmentit ovat Amerikka (Pohjois- Väli- ja Etelä-Amerikka), EMEA (Eurooppa, Lähi-Itä ja Afrikka) ja APAC (Aasia ja Tyynenmeren alue). Maantieteelliset segmentit perustuvat liikevaihtoon asiakkaiden sijainnin mukaan eli markkina-alueisiin.

IAS 17, Vuokrasopimukset (3)

Käyttöomaisuuden vuokrasopimukset, joissa konsernille siirtyy olennainen osa omistukselle ominaisista eduista ja riskeistä, luokitellaan IAS 17-laskentaperiaatteen mukaisesti rahoitusleasingsopimukseksi.

Rahoitusleasingsopimukset kirjataan taseeseen varoiksi ja velaksi määrään, joka vastaa vuokratun hyödykkeen käypää arvoa tai sitä alempaa vähimmäisvuokrien nykyarvoa sopimuksen alkamisajankohtana. Rahoitusleasingillä hankituista hyödykkeistä tehdään poistot ja niistä aiheutuu rahoituskulu. Vuokravelvoitteet sisältyvät korollisiin pitkä- ja lyhytaikaisiin velkoihin. Poistot tehdään hyödykkeen taloudellisen vaikutusajan tai sitä lyhyemmän vuokra-ajan kuluessa. Vuokrasopimukset, jotka eivät ole rahoitusleasing-sopimuksia määritellään IAS 17 standardissa muiksi vuokrasopimuksiksi. Näitä ei kirjata taseessa varoiksi tai veloiksi ja vuokrat kirjataan kuluiksi vuokra-ajan kuluessa.

Efore-konserni on aiemmin käsitellyt leasingmaksut vuokrakuluina. Efore-konserni on luokitellut osan leasing-sopimuksista rahoitusleasing-sopimuksiksi ja käsittelee ne edellä kuvatulla tavalla. Rahoitusleasing-sopimusten kirjaaminen taseeseen kasvatti avaavan IFRS-taseen 1.11.2004 aineellisten hyödykkeiden määrää 0,5 milj. euroa. Muiden vuokrasopimusten vastuut olivat 1.11.2004 yhteensä 4,2 milj. euroa.

IAS 18, Tuotot (4)

Suoritteiden myynti tuloutetaan sillä hetkellä, kun tuotteen omistukseen liittyvät merkittävät riskit ja edut siirtyvät ostajalle eikä konsernilla ole enää valvonta- eikä määräysvaltaa tuotteeseen. Yleensä tämä tarkoittaa sitä hetkeä, kun tuote on toimitettu sovittujen toimitusehtojen mukaisesti asiakkaalle. Mikäli laskutus poikkeaa edellämainitusta säännöstä, tämän vaikutus oikaistaan konsernitilinpäätöksessä. Tuotot palveluista kirjataan, kun palvelut on suoritettu.

Ylläolevasta IFRS:n mukaisesta suoritteiden myynnin tuloutusperiaatteesta aiheutuvan muutoksen vaikutus avaavan taseen omaan pääomaan on 27 tuhatta euroa.

IAS 19, Työsuhde-etuudet

Eläkejärjestelyt luokitellaan IAS 19 mukaisesti maksupohjaisiin tai etuuspohjaisiin .

Suomen henkilöstön lakisääteinen eläketurva on järjestetty vakuuttamalla se eläkevakuutusyhtiössä. Ulkomaisissa yksiköissä eläketurva on järjestetty paikallisen lainsäädännön ja sosiaaliturvasäännösten mukaan.

Standardilla ei ole vaikutusta Efore-konsernin avaavaan taseeseen ja vuoden 2005 osavuositilinpäätöksiin. Efore-konserni käsittelee Suomen eläkejärjestelmää (TEL) maksuperusteisena järjestelmänä. TEL-vakuutuksen työkyvyttömyyseläkkeen etuudesta aiheutuneet menot kirjataan silloin, kun työkyvyttömyyden aiheuttama tapahtuma on sattunut. Ulkomaisten yksiköiden eläketurva käsitellään maksuperusteisena.

IAS 21, Valuuttakurssien muutosten vaikutukset (5)

Efore-konserni on kirjannut FAS:n mukaisessa tilinpäätöksessä pitkäaikaisten lainasaamisten realisoitumattomat kurssierot taseen vastaavien siirtosaamisiin. IFRS:n mukaisessa avaavassa taseessa 1.11.2004 pitkäaikaisten lainasaamisten kurssiero on kirjattu taseen siirtosaamisista kertyneisiin voittovaroihin niitä vähentäen. Kirjaus pienentää 1,6 milj. euroa avaavan taseen omaa pääomaa. Tilikauden 2005 IFRS:n mukaisissa vertailutiedoissa on pitkäaikaisten lainasaamisten realisoitumattomien kurssierojen muutos kirjattu tulosvaikutteisesti. Kirjaus vaikuttaa positiivisesti 0,3 milj. euroa tilikauden 2005 tulokseen.

Konsernin suojauspolitiikan mukaisesti merkittävät kaupalliset valuuttayli- ja alijäämät sekä kiinteät osto- ja myyntisopimukset suojataan. Tehdyt johdannaissopimukset kirjataan tilinpäätöksessä käypään arvoon. Johdannaissopimusten kurssierot kirjataan tulosvaikutteisesti vastaavien suojattavien erien kurssieroa vastaan.

IAS 32 ja 39, Rahoitusinstrumentit (6)

Rahoitusinstrumentit on kirjattu ja arvostettu FAS:n mukaisin periaattein tilikauden 2005 loppuun asti. IFRS-tilinpäätöksessä rahoitusarvopaperit luokitellaan 1.11.2005 alkavalla tilikaudella käypään arvoon kaupankäyntitarkoituksessa oleviin ja mahdollinen arvonmuutos kirjataan tuloslaskelmaan.

Suomalaisen tilinpäätöskäytännön mukaan omat osakkeet on esitetty taseen pysyvien vastaavien sijoituksissa ja erillisenä oman pääoman eränä. Aloittavassa IFRS-taseessa 1.11.2004 omat osakkeet on vähennetty omasta pääomasta. Tämä pienentää omaa pääomaa 0,5 milj. euroa.

IAS 36, Omaisuuserien arvon alentuminen

Yhteisön tulee arvioida IAS 36 mukaan tilinpäätöksessä mahdolliset arvonalentumiset. Mahdollisen arvonalentumisen toteamiseksi kirjanpidon mukaista omaisuuserän arvoa verrataan siitä kerrytettävissä olevaan rahamäärään. Arvonalentumistappio kirjataan, mikäli omaisuuserän kerrytettävissä oleva rahamäärä on pienempi kuin kirjanpitoarvo.

Efore-konsernissa on aineellisille käyttöomaisuushyödykkeille ja muille pitkäaikaisille sijoituksille tehty IFRS:n mukainen arvonalentumistesti siirtymähetkellä 1.11.2004 ja tilikauden lopussa 31.10.2005. Arvonalentumistestit osoittivat, että käyttöarvot ylittivät niiden tasearvot.

Aineettomissa käyttöomaisuushyödykkeissä on Efore –konsernissa aktivoitujen tuotekehitysmenojen osalta jatkuvasti tehty arvonalentumistestausta. Tilikaudella 2005 testauksesta johtuvia arvonalennuksia on kirjattu poistoina FAS:n mukaisesti 0,1 milj. euroa, jotka IFRS:n mukaisesti esitetään tuloslaskelmassa omana kohtana arvonalenemisena. IFRS:n mukainen käsittely lisää tilikaudelta 2005 arvonalennuksia aktivoiduista tuotekehitysmenoista 0,3 milj. euroa.

IAS 37 Varaukset (9)

Konserni kirjasi tilikauden 2005 toisella neljänneksellä tuotannon uudelleenjärjestelyistä ja osakkuusyhtiön osakkeiden ja lainasaamisten alaskirjauksesta aiheutuvina kuluina yhteensä 1,3 milj. euroa satunnaisiin eriin. Koska IFRS:ssä ei käsitellä satunnaisia eriä, niin vertailutiedoissa nämä kulut on esitetty kululajinsa mukaisessa kuluryhmässä. Osa konsernin tilikauden 2005 aikana tehdyistä tuotannon uudelleenjärjestelyvarauksista ei ollut IAS 37-standardin mukaisia. Tämän johdosta yhteensä 0,3 milj. euron varaukset peruutettiin tilikauden toisella neljänneksellä ja kirjattiin kuluina toteutumis ajankohdan mukaisesti tilikauden 2005 kolmannen ja neljännen neljänneksen IFRS-vertailutietoina.

IAS 38, Aineettomat hyödykkeet (7)

Aineettomat hyödykkeet sisältävät aktivoituja tuotekehitysmenoja, tietokoneohjelmien käyttöoikeuksia, muita pitkävaikutteisia menoja ja liikearvon.

IFRS:n mukaisessa avaavassa taseessa on peruutettu sellaisten aktivoitujen tuotekehitysmenojen poistot, jotka eivät vielä ole tuotannossa. IAS 38 standardin mukaisesti poistot tulee aloittaa, kun hyödyke on valmis käytettäväksi. Kirjaus korottaa aloittavan taseen omaa pääomaa 0,2 milj. eurolla. Liikearvoa koskeva muutos on käsitelty kohdassa IFRS 3, liiketoimintojen yhdistäminen.

EMOYHTIÖN TULOSLASKELMA, FAS

1 000 EUR	Liite	1.11.05-31.10.06	1.11.04-31.10.05
LIIKEVAIHTO	(1)	**50 935**	**61 279**
Valmiiden ja keskeneräisten tuotteiden varastojen muutos		-285	-955
Liiketoiminnan muut tuotot		6 307	3 943
Materiaalit ja palvelut			
Aineet, tarvikkeet ja tavarat			
Ostot tilikauden aikana		42 369	50 071
Varaston muutos		2 603	220
Aineet, tarvikkeet ja tavarat yhteensä		44 972	50 291
Ulkopuoliset palvelut		560	537
		45 532	50 828
Henkilöstökulut	(2)		
Palkat ja palkkiot		8 754	9 533
Henkilösivukulut			
Eläkekulut		1 282	1 529
Muut henkilösivukulut		609	794
		10 645	11 856
Poistot ja arvonalentumiset	(3)		
Suunnitelman mukaiset poistot		2 735	3 300
Arvonalentumiset pysyvien vastaavien hyödykkeistä		371	0
		3 106	3 300
Liiketoiminnan muut kulut	(4)	4 860	4 218
LIIKEVOITTO (-TAPPIO)		**-7 187**	**-5 933**
Rahoitustuotot ja -kulut	(5)		
Tuotot osuuksista saman konsernin yrityksissä		3 270	5 389
Tuotot muista pysyvien vastaavien sijoituksista		0	-3
Muut korko- ja rahoitustuotot		1 077	831
Arvonalentumiset pysyvien vastaavien sijoituksista		-1 887	0
Arvonalentumiset vaihtuvien vastaavien saamisista ja rahoitusarvopapereista		-1 758	-19
Korkokulut ja muut rahoituskulut		-967	-230
		-265	5 968

EMOYHTIÖN TULOSLASKELMA, FAS

1 000 EUR	Liite	1.11.05-31.10.06	1.11.04-31.10.05
VOITTO (TAPPIO) ENNEN SATUNNAISIA ERIÄ		**-7 453**	**34**
Satunnaiset erät	(6)		
Satunnaiset tuotot		540	0
Satunnaiset kulut		-1 628	-1 576
VOITTO (TAPPIO) ENNEN TILINPÄÄTÖSSIIRTOJA JA VEROJA		**-8 540**	**-1 541**
Tuloverot			
Tuloverot tilikaudelta		-223	-122
Tuloverot aikaisemmilta tilikausilta		0	1
		-223	-121
TILIKAUDEN VOITTO (TAPPIO)		**-8 763**	**-1 662**

EMOYHTIÖN TASE, FAS

1 000 EUR	Liite	31.10.2006	31.10.2005
VASTAAVAA			
PYSYVÄT VASTAAVAT	(7)		
Aineettomat hyödykkeet			
Kehittämismenot		4 225	4 567
Aineettomat oikeudet		210	210
Muut pitkävaikutteiset menot		721	1 150
		5 156	**5 927**
Aineelliset hyödykkeet			
Koneet ja kalusto		1 019	2 893
Muut aineelliset hyödykkeet		17	24
Ennakkomaksut ja keskeneräiset hankinnat		121	237
		1 157	**3 153**
Sijoitukset	(7,8)		
Osuudet saman konsernin yrityksissä		975	1 177
Saamiset saman konsernin yrityksiltä		3 486	5 656
Osuudet omistusyhteysyrityksissä		361	0
Muut osakkeet ja osuudet		27	27
		4 850	**6 859**
VAIHTUVAT VASTAAVAT			
Vaihto-omaisuus			
Aineet ja tarvikkeet		530	3 133
Keskeneräiset tuotteet		79	80
Valmiit tuotteet/Tavarat		813	1 098
		1 422	**4 310**
Lyhytaikaiset saamiset	(9)		
Myyntisaamiset		1 301	3 518
Saamiset saman konsernin yrityksiltä		13 301	6 911
Saamiset omistusyhteysyrityksiltä		0	10
Muut saamiset		411	625
Siirtosaamiset		526	2 364
		15 539	**13 427**
Rahoitusarvopaperit	(10)		
Muut osakkeet ja osuudet		2 443	1 446
Muut arvopaperit		983	10 090
		3 426	**11 536**
Rahat ja pankkisaamiset		**4 220**	**7 900**
VASTAAVAA YHTEENSÄ		**35 769**	**53 113**

EMOYHTIÖN TASE, FAS

1 000 EUR	Liite	31.10.2006	31.10.2005
VASTATTAVAA			
OMA PÄÄOMA	(11)		
Osakepääoma		34 450	34 450
Ylikurssirahasto		0	3 972
Edellisten tilikausien voitto (tappio)		1 077	49
Tilikauden voitto (tappio)		-8 763	-1 662
		26 764	**36 809**
PAKOLLISET VARAUKSET	(12)		
Muut pakolliset varaukset		0	69
		0	**69**
VIERAS PÄÄOMA	(13)		
Pitkäaikainen vieras pääoma			
Lainat rahoituslaitoksilta		0	505
		0	**505**
Lyhytaikainen vieras pääoma			
Lainat rahoituslaitoksilta		0	387
Ostovelat		921	3 321
Velat saman konsernin yrityksille		5 000	8 833
Velat omistusyhteysyrityksille		9	3
Muut velat		301	378
Siirtovelat		2 775	2 809
		9 006	**15 731**
VASTATTAVAA YHTEENSÄ		**35 769**	**53 113**

EMOYHTIÖN RAHAVIRTALASKELMA, FAS

1 000 EUR	2005-2006	2004-2005
Liiketoiminnan rahavirta		
Myynnistä saadut maksut	49 512	63 198
Liiketoiminnan muista tuotoista saadut maksut	5 915	179
Maksut liiketoiminnan kuluista	-69 077	-64 792
Liiketoiminnan rahavirta ennen rahoituseriä ja veroja	-13 649	-1 415
Maksetut korot ja maksut muista liiketoiminnan rahoituskuluista	-992	-228
Saadut osingot liiketoiminnasta	3 340	5 385
Saadut korot liiketoiminnasta	1 688	1 450
Maksetut välittömät verot	-145	218
Rahavirta ennen satunnaisia eriä	-9 759	5 409
Liiketoiminnan satunnaisista eristä johtuva rahavirta (netto)	-1 194	-1 469
Liiketoiminnan rahavirta (A)	**-10 953**	**3 940**
Investointien rahavirta		
Investoinnit aineellisiin ja aineettomiin hyödykkeisiin	-2 611	-3 196
Aineellisten ja aineettomien hyödykkeiden luovutustulot	2 245	263
Investoinnit muihin sijoituksiin	201	-102
Investointien rahavirta (B)	**-165**	**-3 035**
Rahoituksen rahavirta		
Maksullinen osakeanti ja optiomerkinnät	0	1 048
Pitkäaikaisten lainojen takaisinmaksut	-673	-168
Maksetut osingot ja muu voitonjako	0	-5 987
Rahoituksen rahavirta (C)	**-673**	**-5 108**
Rahavirtojen muutos (A+B+C) lisäys (+), vähennys (-)	**-11 790**	**-4 203**
Rahavarat tilikauden alussa	19 436	23 639
Rahavarat tilikauden lopussa	7 646	19 436
	-11 790	-4 203

EMOYHTIÖN TILINPÄÄTÖKSEN LAADINTAPERIAATTEET, FAS

Yleistä

Efore Oyj:n, kotipaikka Espoo, tilinpäätös on laadittu ja esitetty Suomen kirjanpitolain (FAS) sekä muiden Suomessa voimassa olevien lakien ja säännösten mukaisesti.

Ulkomaanrahan määräiset erät

Ulkomaanrahan määräiset liiketapahtumat on kirjattu tapahtumapäivän kurssilla. Tilinpäätöshetkellä avoimena olevat ulkomaanrahan määräiset saatavat ja velat on arvostettu käyttäen tilinpäätöspäivän valuuttakursseja. Varsinaiseen liiketoimintaan liittyvät kurssivoitot ja -tappiot on käsitelty myyntien ja ostojen oikaisuerinä. Rahoituksen kurssivoitot ja -tappiot on kirjattu rahoitustuottoihin ja -kuluihin. Valuuttaposition suojaamiseksi otettujen johdannaisten kurssieroilla on korjattu vastaavien suojattavien erien kurssieroa.

Pysyvien vastaavien arvostus

Käyttöomaisuuden arvot perustuvat alkuperäisiin hankintamenoihin, vähennettynä kertyneillä poistoilla ja arvonalentumisilla. Kuluvasta käyttöomaisuudesta tehdään suunnitelman mukaiset tasapoistot, jotka perustuvat arvioituun taloudelliseen pitoaikaan. Käyttöomaisuuden myyntivoitot ja -tappiot sisältyvät liiketulokseen.

Arvioidut taloudelliset pitoajat eri hyödykeryhmillä ovat:
Kehittämismenot 3-5 vuotta
Aineettomat oikeudet 5 vuotta
Muut pitkävaikutteiset menot 5-10 vuotta
Koneet ja kalusto 3-10 vuotta
Muut aineelliset hyödykkeet 5 vuotta

Käyttöomaisuuden tasearvosta tehdään arvonalennus, mikäli on ilmeistä, että tulonodotukset eivät kata hyödykkeen tasearvoa. Tilikauden aikana hankitut tai perustetut yhtiöt sisältyvät tytäryhtiöosakkeisiin hankintahetkestä tai perustamisesta lähtien. Tilikauden aikana myydyt yhtiöt sisältyvät tytäryhtiöosakkeisiin myyntihetkeen saakka.

Muina pitkäaikaisina sijoituksina ja saamisina ilmoitetaan sijoitukset ja saamiset, joiden pitoaika on yli vuoden.

Vaihto-omaisuus

Vaihto-omaisuus arvostetaan hankintamenoonsa tai sitä alempaan todennäköiseen jälleenhankinta-/luovutushintaansa. Vaihto-omaisuuden arvoon on sisällytetty muuttuvien menojen lisäksi osuus hankinnan ja valmistuksen kiinteistä menoista. Vaihto-omaisuuteen sisältyvien raaka-aineiden arvostuksessa on käytetty painotettua keskihintaa. Vanhentuneesta ja hitaasti kiertävästä vaihto-omaisuudesta on tehty konsernin arvostusperiaatteiden mukaiset epäkuranttiusvähennykset.

Rahoitusomaisuusarvopaperit

Rahoitusomaisuusarvopaperit on arvostettu tilinpäätöshetken markkina-arvoon.

Pakolliset varaukset

Pakollisina varauksina esitetään taseessa menoja, joihin on sitouduttu mutta jotka eivät ole vielä realisoituneet. Näitä ovat mm. tuotannon rakennejärjestelyihin liittyvät kulut. Pakollisten varausten muutokset sisältyvät tuloslaskelmassa ko. kulujen ryhmään.

Liikevaihto

Liikevaihtoa laskettaessa myyntituotoista vähennetään myönnetyt alennukset, välilliset verot ja ulkomaanrahan määräisten myyntisaamisten muuntamisesta syntyneet kurssierot.

Kehittämismenot

Kolmen tai useamman vuoden ajan tuloa kerryttävät tuotekehitysmenot on suurimpien yksittäisten projektien osalta aktivoitu kehittämismenoina aineettomiin hyödykkeisiin ja ne poistetaan 3-5 vuoden aikana. Tuotekehitysmenot jaksotetaan niille tilikausille, joilla ne myös kerryttävät tuloja. Kehittämismenojen aktivoinnissa on noudatettu kauppa- ja teollisuusministeriön päätöstä kehittämismenojen aktivoimisesta taseeseen.

Leasing

Leasingmaksut on käsitelty vuokrakuluina. Maksamattomat leasingmaksut on esitetty tilinpäätöksen liitetiedoissa leasingvastuina.

Eläkkeet

Henkilöstön eläketurva on järjestetty vakuuttamalla eläkevakuutusyhtiössä.

Tuloverot

Tuloslaskelmaan on tuloveroina kirjattu tilikauden verot ja aikaisempien tilikausien verojen oikaisut.

EMOYHTIÖN TILINPÄÄTÖKSEN LIITETIEDOT, FAS

1. Liikevaihto markkina-alueittain (1 000 EUR)	2006	2005
Asiakkaiden mukaan		
Suomi	9 897	15 685
Muut EU-maat	20 948	23 479
USA	9 800	14 914
Muut maat	10 290	7 202
Yhteensä	50 935	61 279

2. Henkilöstökulut (1 000 EUR)	2006	2005
Palkat ja palkkiot	8 754	9 533
Eläkekulut	1 282	1 529
Muut henkilösivukulut	609	794
Esitetty tuloslaskelmassa	10 645	11 856
Johdon palkat ja palkkiot		
Toimitusjohtaja, hallituksen jäsenet	674	496
Henkilöstön lukumäärä keskimäärin		
Työntekijät	133	189
Toimihenkilöt	121	136
Yhteensä	254	325

3. Poistot ja arvonalentumiset (1 000 EUR)	2006	2005
Suunnitelman mukaiset poistot:		
Kehittämismenot	1 592	1 880
Aineettomat oikeudet	69	71
Muut pitkävaikutteiset menot	431	423
Koneet ja kalusto	636	919
Muut aineelliset hyödykkeet	7	7
Yhteensä	2 735	3 300
Arvonalentumiset kehittämismenoista	371	0

4. Liiketoiminnan muut kulut

Liiketoiminnan muut kulut ovat tavanomaisia liikekuluja.

5. Rahoitustuotot ja -kulut (1 000 EUR)	2006	2005
Osinkotuotot		
Saman konsernin yrityksiltä	3 270	5 389
Korkotuotot pitkäaikaisista sijoituksista		
Muilta	0	-3
	0	-3
Muut korko- ja rahoitustuotot		
Saman konsernin yrityksiltä	152	157
Muilta	924	674
	1 077	831
Pysyvien vastaavien arvonalentumiset		
Konserniosuuksien arvonalentumiset	-1 887	0
	-1 887	0
Vaihtuvien vastaavien arvonalentumiset		
Konserniosuuksien arvonalentumiset	-1 794	0
Rahoitusarvopapereiden arvonalentumiset/palautukset	36	-19
	-1 758	-19
Korkokulut ja muut rahoituskulut		
Saman konsernin yrityksille	0	0
Muille	-967	-229
	-967	-229
Rahoitustuotot ja -kulut yhteensä	-265	5 968
Erään rahoitustuotot ja -kulut sisältyy kurssieroja, netto	28	0

6. Satunnaiset erät (1 000 EUR)	2006	2005
Satunnaiset tuotot		
Osakkuusyhtiön osakkeiden ja lainasaamisten palautus	540	0
	540	0
Satunnaiset kulut		
Kulut tuotannon rakennejärjestelyistä	-1 628	-1 036
Osakkuusyhtiön osakkeiden ja lainasaamisten alaskirjaus	0	-540
	-1 628	-1 576
Satunnaiset erät yhteensä	-1 087	-1 576

7. Pysyvät vastaavat (1 000 EUR)	2006	2005
Aineettomat hyödykkeet		
Kehittämismenot		
Hankintameno 1.11.	11 419	9 536
Lisäykset 1.11.-31.10.	1 621	1 893
Vähennykset 1.11.-31.10.	-405	-11
Hankintameno 31.10.	12 634	11 419
Kertyneet sumupoistot 1.11.	6 852	4 972
Vähennysten kertyneet poistot	-405	0
Tilikauden poistot	1 592	1 880
Arvonalentumiset	371	0
Kertyneet sumupoistot 31.10.	8 409	6 852
Tasearvo 31.10.	4 225	4 567

Kehittämismenoina on aktivoitu kolmen tai useamman vuoden ajan tuloa kerryttävät tuotekehitysmenot suurimpien yksittäisten projektien osalta. Emoyhtiön osalta aktivoidut välittömät kehittämismenot ovat 4,2 miljoonaa euroa.

Aineettomat oikeudet		
Hankintameno 1.11.	680	545
Lisäykset 1.11.-31.10.	69	136
Hankintameno 31.10.	750	680
Kertyneet sumupoistot 1.11.	470	399
Tilikauden poistot	69	71
Kertyneet sumupoistot 31.10.	540	470
Tasearvo 31.10.	210	210
Muut pitkävaikutteiset menot		
Hankintameno 1.11.	2 003	1 933
Lisäykset 1.11.-31.10.	3	70
Siirrot erien välillä	320	0
Hankintameno 31.10.	2 326	2 003
Kertyneet sumupoistot 1.11.	853	431
Tilikauden poistot	431	423
Siirrot erien välillä	320	0
Kertyneet sumupoistot 31.10.	1 605	853
Tasearvo 31.10.	721	1 150

Aineelliset hyödykkeet	**2006**	**2005**
Koneet ja kalusto		
Hankintameno 1.11.	10 545	10 760
Lisäykset 1.11.-31.10.	699	684
Vähennykset 1.11.-31.10.	-4 957	-899
Hankintameno 31.10.	6 287	10 545
Kertyneet sumupoistot 1.11.	7 652	7 377
Vähennysten kertyneet poistot	-3 020	-644
Tilikauden poistot	636	919
Arvonalentumiset	0	0
Kertyneet sumupoistot 31.10.	5 268	7 652
Tasearvo 31.10.	1 019	2 893
Muut aineelliset hyödykkeet		
Hankintameno 1.11.	688	686
Lisäykset 1.11.-31.10.	0	2
Hankintameno 31.10.	688	688
Kertyneet sumupoistot 1.11.	664	657
Tilikauden poistot	7	7
Kertyneet sumupoistot 31.10.	671	664
Tasearvo 31.10.	17	24
Ennakkomaksut ja keskeneräiset hankinnat		
Hankintameno 1.11.	237	138
Muutos 1.11.-31.10.	-116	99
Hankintameno 31.10.	121	237
Tasearvo 31.10.	121	237
Sijoitukset		
Osuudet konserniyrityksissä		
Osakkeet 1.11.	1 177	1 071
Lisäykset 1.11.-31.10.	0	106
Vähennykset 1.11.-31.10.	-201	0
Tasearvo 31.10.	975	1 177
Saamiset konserniyrityksiltä		
Saamiset 1.11.	5 656	5 357
Lisäykset 1.11.-31.10.	0	299
Vähennykset 1.11.-31.10.	-2 170	0
Tasearvo 31.10.	3 486	5 656

Osuudet omistusyhteysyrityksissä	2006	2005
Osakkeet 1.11.	0	361
Lisäykset 1.11.-31.10.	361	0
Vähennykset 1.11.-31.10.	0	-361
Tasearvo 31.10.	361	0

	2006	2005
Saamiset omistusyhteysyrityksiltä		
Saamiset 1.11.	0	102
Vähennykset 1.11.-31.10.	0	-102
Tasearvo 31.10.	0	0
Muut osakkeet ja osuudet		
Osakkeet 1.11.	27	30
Vähennykset 1.11.-31.10.	0	-3
Tasearvo 31.10.	27	27
Yhteenveto pysyvistä vastaavista		
Hankintameno 1.11.	32 431	30 519
Lisäykset 1.11.-31.10.	2 753	3 289
Vähennykset	-7 849	-1 377
Hankintameno 31.10.	27 335	32 431
Kertyneet sumupoistot 1.11.	16 492	13 836
Vähennysten kertyneet poistot	-3 425	-644
Tilikauden poistot	2 735	3 300
Arvonalentumiset	371	0
Kertyneet sumupoistot 31.10.	16 172	16 492
Tasearvo 31.10.	11 163	15 939
Kirjanpitoarvosta 31.10. tuotantokoneiden ja laitteiden osuus	554	2 427

8. Osakkeet ja osuudet (1 000 EUR)

Tytäryhtiöt	2006 Kirjanpito-arvo	2005 Kirjanpito-arvo
Fi-Systems Oy, Espoo	3	3
Efore (UK) Ltd, Englanti	28	28
Efore (USA), Inc., Teksas USA	0	0
Efore (Suzhou) Electronics Co. Ltd, Kiina	705	705
Efore (Ltda), Brasilia	107	309
Efore AS, Viro	26	26
Efore (SIP) Technology Co., Ltd, Kiina	106	106
	975	1177

Osakkuusyhtiöt	2006	2005
Power Innovation GmbH	361	0
Muut osakkeet ja osuudet	27	27

9. Saamiset (1 000 EUR)	2006	2005
Lyhytaikaiset saamiset		
Myyntisaamiset	1 301	3 519
Muut saamiset	411	625
Siirtosaamiset	526	2 364
	2 238	6 506
Lyhytaikaiset saamiset konserniyrityksiltä		
Myyntisaamiset	10 102	6 597
Siirtosaamiset	3 199	313
	13 301	6 911
Lyhytaikaiset saamiset omistusyhteysyrityksiltä		
Myyntisaamiset	0	10
	0	10
Lyhytaikaiset saamiset yhteensä	15 539	13 427
Siirtosaamiset		
Emoyhtiön siirtosaamisiin sisältyvät seuraavat olennaisimmat erät:		
Henkilöstömenojen jaksotukset	147	73
Rahoitustuottojen jaksotukset	8	15
Tuloverot	0	78
Yhtiöveron hyvitystuotot	0	638
Tytäryhtiöosinko	3 199	313
Pitkäaikaisten sijoitusten aktivoidut kurssitappiot	0	1 282
Muut erät	371	278
	3 725	2 677

10. Rahoitusarvopaperit (1 000 EUR)	2006	2005
Markkina-arvo	3 426	11 581
Vastaava kirjanpitoarvo	3 426	11 536
Erotus	0	45

11. Oma pääoma (1 000 EUR)	2006	2005
Osakepääoma 1.11.	34 450	17 127
Optioiden -98 käyttö	0	563
Osakkeiden mitätöinti 21.12.2004	0	-203
Rahastoanti 21.12.2004	0	16 963
Osakepääoma 31.10.	34 450	34 450
	2006	**2005**
Ylikurssirahasto 1.11.	3 972	20 077
Lisäykset optiot 1.11.-31.10.	0	656
Siirto erien välillä	-3 972	0
Osakkeiden mitätöinti 21.12.2004	0	203
Rahastoanti 21.12.2004	0	-16 963
Ylikurssirahasto 31.10.	0	3 972
Omien osakkeiden rahasto 1.11.	0	481
Vähennykset 1.11.-31.10.	0	-481
Omien osakkeiden rahasto 31.10.	0	0
Voitto edellisiltä tilikausilta 1.11.	-1 613	6 036
Osingonjako	0	-5 987
Tilinpäätöksen laatimisperiaatteiden muutokset	-1 282	0
Siirto erien välillä	3 972	0
Voitto edellisiltä tilikausilta 31.10.	1 077	49
Tilikauden tulos 31.10.	-8 763	-1 662
Oma pääoma yhteensä	26 764	36 809
Laskelma jakokelpoisista voittovaroista		
Voitto edellisiltä tilikausilta	-1 613	49
Siirto ylikurssirahastosta	3 972	0
Tilinpäätöksen laatimisperiaatteiden muutokset	-1 282	0
Tilikauden tulos	-8 763	-1 662
Omasta pääomasta jakokelpoisia varoja	-7 687	-1 613

Emoyhtiön osakepääoma jakautuu osakelajeittain seuraavasti:	2006	
	Kpl	eur
Osakkeet	40 529 648	34 450 200,80

Emoyhtiön osakepääoma jakautuu osakelajeittain seuraavasti:	2005	
	Kpl	eur
Osakkeet	40 529 648	34 450 200,80

12. Pakolliset varaukset (1 000 EUR)	**2006**	**2005**
Tuotannon rakennejärjestelykustannukset	0	69
	0	69

13. Vieras pääoma (1 000 EUR)	**2006**	**2005**
Pitkäaikaiset lainat		
Rahalaitoslainat	0	505
	0	505
Pitkäaikainen vieraspääoma yhteensä	0	505
Lyhytaikainen vieras pääoma		
Lainat rahoituslaitoksilta	0	387
Ostovelat	921	3 321
Muut velat	301	378
Siirtovelat	2 775	2 809
	3 996	6 894
Lyhytaikaiset velat saman konsernin yrityksille		
Ostovelat	3 135	8 645
Muut velat	1 729	5
Siirtovelat	136	183
	5 000	8 833
Lyhytaikaiset velat omistusyhteysyrityksille		
Ostovelat	9	3
Lyhytaikainen vieras pääoma yhteensä	9 005	15 731
Siirtovelat		
Emoyhtiön siirtovelkoihin		
sisältyvät seuraavat olennaisimmat erät:		
Lomapalkkajaksotus	1 006	1 415
Muut henkilöstömenojaksotukset	458	598
Rahoitusmenojen jaksotukset	0	25
Konserniyhtiöt	136	183
Muut erät	1 311	770
	2 911	2 992

14. Annetut vakuudet, vastuusitoumukset ja muut vastuut (1 000 EUR)	2006	2005
Omasta puolesta annetut vakuudet		
Annetut pantit	15	11
Muut vastuusitoumukset	235	235
Konserniyritysten puolesta annetut vakuudet		
Takaukset	2 495	2 558
Yhteensä		
Annetut pantit	15	11
Takaukset	2 495	2 558
Muut vastuusitoumukset	235	235
	2006	**2005**
Vuokra- ja leasingvastuut omasta puolesta		
Seuraavalla tilikaudella maksettavat	794	982
Myöhemmin maksettavat	1 179	1 655
Muut vastuusitoumukset		
Johdannaissopimukset		
Valuuttatermiinit:		
Käypä arvo	788	1 913
Kohde-etuuksien nimellisarvo	778	1 868
Osakejohdannaiset		
Futuurit:		
Käypä arvo	2 002	0
Kohde-etuuksien nimellisarvo	2 004	0

AVAINLUVUT		IFRS 2006	IFRS 2005	FAS 2004	FAS 2003	FAS 2002
Tuloslaskelma						
Liikevaihto	MEUR	90,5	81,6	73,2	64,3	38,8
- muutos	%	10,8	11,7	13,9	65,4	-31,1
Liikevoitto/-tappio	MEUR	-5,8	-0,8	8,0	6,9	-2,3
- prosenttia liikevaihdosta	%	-6,4	-1,0	10,9	10,8	-5,9
Tulos ennen satunnaiseriä	MEUR			7,8	6,8	-2,4
- prosenttia liikevaihdosta	%			10,7	10,6	-6,1
Tulos ennen veroja	MEUR	-5,5	-0,4	8,3	8,2	-2,4
- prosenttia liikevaihdosta	%	-6,1	-0,5	11,3	12,8	-6,1
Nettotulos	MEUR	-8,2	-1,5	7,5	7,8	-2,4
- prosenttia liikevaihdosta	%	-9,0	-1,8	10,3	12,1	-6,2
Bruttoinvestoinnit	MEUR	4,8	5,6	5,0	2,7	1,4
- prosenttia liikevaihdosta	%	5,3	6,9	6,8	4,2	3,6
Tase						
Pitkäaikaiset varat	MEUR	13,8	14,8	9,9	7,9	8,3
Vaihto-omaisuus	MEUR	14,3	13,2	11,0	8,8	6,6
Saamiset	MEUR	8,8	10,1	14,9	11,7	6,2
Rahavarat ja kaupankäyntitarkoituksessa olevat sijoitukset	MEUR	11,6	21,8	24,4	7,2	3,6
Osakepääoma	MEUR	34,5	34,5	17,1	13,8	13,8
Muu oma pääoma	MEUR	-4,3	3,7	28,3	4,0	-4,4
Pitkäaikainen vieras pääoma	MEUR	0,4	0,8	0,9	2,2	3,9
Lyhytaikainen vieras pääoma	MEUR	17,9	20,9	14,0	15,5	11,4
Taseen loppusumma	MEUR	48,5	59,9	60,3	35,5	24,7
Kannattavuus						
Oman pääoman tuotto (ROE)	%	-23,9	-3,6	22,6	47,8	-23,0
Sijoitetun pääoman tuotto (ROI)	%	-14,3	-0,3	23,2	37,1	-9,2
Rahoitus ja taloudellinen asema						
Korolliset nettovelat	MEUR	-10,5	-19,9	-22,3	-3,2	3,9
Nettovelkaantumisaste	%	-34,6	-52,2	-49,6	-18,2	41,6
Maksuvalmius (Current ratio)		1,9	2,3	3,5	1,7	1,4
Omavaraisuusaste	%	62,3	63,7	75,1	49,5	37,8

Muut tunnusluvut						
Henkilöstön määrä keskimäärin		792	668	512	411	415
Palkat ja palkkiot	MEUR	15,5	14,7	13,4	12,1	10,4
Tuotekehitysmenot (kuluina vähennetyt)	MEUR	3,5	2,6	3,0	2,8	2,4
- prosenttia liikevaihdosta		3,8	3,3	4,1	4,4	6,2
Tuotekehitysmenot (taseeseen aktivoidut)	MEUR	1,6	1,9	1,3	1,0	0,9
- prosenttia liikevaihdosta		1,8	2,3	1,8	1,6	2,3
Tuotekehitysmenot yhteensä	MEUR	5,1	4,6	4,3	3,8	3,3
- prosenttia liikevaihdosta		5,6	5,6	5,9	5,9	8,3

OSAKEKOHTAISET TUNNUSLUVUT		**IFRS 2006**	**IFRS 2005**	**FAS 2004**	**FAS 2003**	**FAS 2002**
Tulos/osake, osakeantioikaistu	EUR	-0,20	-0,04	0,20	0,20	-0,08
Tulos/osake,optio-oikaisulla laimennettu	EUR	-0,20	-0,04	0,19	0,20	-0,08
Osakekohtainen osinko, osakeantioikaistu	EUR	0,00*	0,00	0,15	0,10	0,00
Tilikauden osinko/osake	EUR	0,00*	0,00	0,30	0,37	0,00
Osinko tuloksesta	%	0,0 %	0,0 %	76,7	46,8	0,0
Efektiivinen osinkotuotto	%	0,0 %	0,0 %	4,8	5,5	0,0
Oma pääoma/osake, osakeantioikaistu	EUR	0,75	0,94	1,13	0,56	0,30
Kurssi 31.10., osakeantioikaistu	EUR	1,41	1,84	3,15	1,74	0,26
P/E-luku		-6,99	-50,80	16,10	8,49	-3,34
Markkina-arvo ja osingonjako						
Osakekannan markkina-arvo	MEUR	57,1	74,6	125,4	54,1	8,1
Osingonjako (ulkona oleville osakkeille)	MEUR	0,0	0,0	6,0	3,0	0,0
Vaihto						
Osakkeiden vaihto	1 000 kpl	30 059	49 054	37 511	17 580	3 812
Osakevaihto	MEUR	52,3	130,1	115,9	13,4	1,5
Osakkeiden osakeantioikaistu määrä						
- keskimäärin	1 000 kpl	40 530	37 688	36 374	31 628	31 628
- tilikauden päättyessä 31.10.	1 000 kpl	40 530	40 530	40 298	31 628	31 628
- vähennetty omat osakkeet	1 000 kpl	40 530	40 530	39 822	31 164	31 164
- osakkeiden laimennettu määrä 31.10.	1 000 kpl	40 530	40 530	39 956	31 164	31 164
Osakeantioikaistut osakekurssit						
tilikauden alin	EUR	1,21	1,60	1,69	0,19	0,21
tilikauden ylin	EUR	2,06	3,65	4,18	1,78	0,66
tilinpäätöspäivän kurssi	EUR	1,41	1,84	3,15	1,74	0,26
keskikurssi	EUR	1,77	2,65	2,96	0,62	0,39

Tunnuslukuja laskettaessa omien osakkeiden lukumäärä on vähennetty kokonaisosakemäärästä ja rahastoarvo omasta pääomasta.

*Hallitus esittää yhtiökokoukselle, että osinkoa ei jaeta

Vuosien 2005 ja 2006 tiedot on raportoitu kansainvälisen tilinpäätöskäytännön (IFRS) mukaan, vuosien 2002-2004 tiedot suomalaisen tilinpäätöskäytännön (FAS) mukaan.

TUNNUSLUKUJEN LASKENTAKAAVAT

Sijoitetun pääoman tuotto-% (ROI) = $\frac{\text{Tulos ennen veroja + korko- ja muut rahoituskulut}}{\text{Taseen loppusumma - korottomat velat (keskim. tilikauden aikana)}}$ x 100

Oman pääoman tuotto-% (ROE) = $\frac{\text{Tilikauden tulos}}{\text{Oma pääoma (keskim. tilikauden aikana)}}$ x 100

Maksuvalmius (Current ratio) = $\frac{\text{Rahoitusomaisuus + vaihto-omaisuus}}{\text{Lyhytaikainen vieras pääoma}}$

Omavaraisuusaste-% = $\frac{\text{Oma pääoma}}{\text{Taseen loppusumma - saadut ennakot - omien osakkeiden arvo}}$ x 100

Korolliset nettovelat = Korolliset velat - rahavarat ja kaupankäyntitarkoituksessa olevat sijoitukset

Nettovelkaantumisaste = $\frac{\text{Korolliset nettovelat}}{\text{Oma pääoma}}$ x 100

Tulos/osake = $\frac{\text{Emoyrityksen omistajille kuuluva tilikauden tulos}}{\text{Keskim. osakeantioikaistu osakkeiden lukumäärä - omat osakkeet}}$

Osakeantioikaistu osinko/osake = $\frac{\text{Tilikauden osinko}}{\text{Tilikauden aikana tai jälkeen tapahtuneiden antien oikaisukertoimien tulo}}$

Osinkosuhde-% = $\frac{\text{Osakeantioikaistu osinko/osake}}{\text{Tulos/osake}}$ x 100

Efektiivinen osinkotuotto = $\frac{\text{Osakeantioikaistu osinko/osake}}{\text{Tilinpäätöspäivän osakeantioikaistu kurssi}}$ x 100

Oma pääoma/osake = $\frac{\text{Emoyrityksen omistajille kuuluva omapääoma - omat osakkeet}}{\text{Tilinpäätöspäivän osakeantioikaistu osakkeiden lukumäärä}}$

P/E-luku = $\frac{\text{Tilinpäätöspäivän osakeantioikaistu kurssi}}{\text{Tulos/osake}}$

Osakekannan markkina-arvo = Ulkona olevien osakkeiden lukumäärä tilinpäätöspäivänä x osakeantioikaistu kurssi

OSAKEPÄÄOMA JA OSAKKEET

Eforen osake noteerataan Helsingin pörssin pohjoismaisella listalla (pienet yhtiöt) tunnuksella EFO1V. Pörssierä on yksi kappale. Osakkeiden kokonaismäärä on 40 529 648 kpl. Osakkeen kirjanpidollinen vasta-arvo on 0,85 euroa. Rekisteröity osakepääoma 31.10.2006 oli 34 450 200,80 euroa. Yhtiön osakkeet on liitetty arvo-osuusjärjestelmään.

HALLITUKSEN VOIMASSA OLEVAT VALTUUDET

Yhtiön 25.1.2006 pidetty varsinainen yhtiökokous päätti valtuuttaa yhtiön hallituksen päättämään osakepääoman korottamisesta uusmerkinnällä ja/tai optio-oikeuksien antamisesta ja/tai vaihtovelkakirjalainan ottamisesta siten, että uusmerkinnässä tai vaihtovelkakirjoja tai optio-oikeuksia annettaessa oikeutetaan merkitsemään yhteensä enintään 8 105 929 kappaletta uusia osakkeita kirjanpidolliselta vasta-arvoltaan 0,85 euroa. Valtuutuksen nojalla yhtiön osakepääoma voi korottua enintään 6 890 039,65 eurolla.

Valtuutus on voimassa seuraavaan varsinaiseen yhtiökokoukseen saakka, kuitenkin enintään yhden vuoden yhtiökokouksen päätöksestä lukien. Valtuutus sisältää oikeuden poiketa osakkeenomistajien merkintäetuoikeudesta edellyttäen että siihen on yhtiön kannalta painava taloudellinen syy. Henkilöstön kannustamiseen valtuutusta voidaan käyttää vain yritysostotilanteissa ja näissä tilanteissa enintään 1 000 000 osakkeella.

OSAKEHINNAT JA KAUPANKÄYNTI

Osakkeen ylin osakeantioikaistu kurssi tilikaudella oli 2,06 euroa, alin 1,21 euroa ja keskikurssi 1,77 euroa. Päätöskurssi oli 1,41 euroa. Osakekannan markkina-arvo päätöskurssilla laskettuna oli 57,1 milj. euroa.

Kauppojen yhteismäärä tilikaudella oli yhteensä 30,1 milj. kappaletta, 74,2 % osakkeiden kokonaismäärästä 31.10.2006. Vaihdon arvo tilikaudella oli 52,3 milj. euroa.

VUODEN 2005 OPTIO-OHJELMA

Yhtiön hallitus päätti maaliskuussa 2005 varsinaisen yhtiökokouksen joulukuussa 2004 antaman valtuutuksen nojalla optio-ohjelmasta, jolla pyritään sitouttamaan yhtiön avainhenkilöitä pitkällä aikavälillä. Optio-oikeuksiin liittyy osakeomistusohjelma, jonka mukaisesti avainhenkilöt velvoitetaan ostamaan yhtiön osakkeita 20 %:lla optio-oikeuksista saadusta nettomääräisestä tulosta sekä omistamaan osakkeet yhden vuoden ajan.

Optio-ohjelman perusteella annettiin yhteensä 2 250 000 optio-oikeutta, joista kullakin voidaan merkitä yksi Efore Oyj:n osake. Optio-oikeudet on jaettu optio-oikeuksiin 2005A (950 000 kpl), 2005B (650 000 kpl) ja 2005C (650 000 kpl).

Osakkeen merkintähinta optio-oikeudella 2005A on 3,07 euroa, optio-oikeudella 2005B Efore Oyj:n osakkeen vaihdolla painotettu keskikurssi Helsingin Pörssissä 1.1.-15.3.2006 eli 1,87 euroa, ja optio-oikeudella 2005C Efore Oyj:n osakkeen vaihdolla painotettu keskikurssi Helsingin Pörssissä 1.1.-15.3.2007. Merkintähinnasta vähennetään vuosittain jaettu osinko.

Osakkeiden merkintäaika optio-oikeudella 2005A on 1.11.2007-30.4.2010, optio-oikeudella 2005B 1.4.2008-30.4.2011 ja optio-oikeudella 2005C 1.4.2009-30.4.2012.

JOHDON OSAKEOMISTUS

Efore Oyj:n hallituksen jäsenten ja toimitusjohtajan arvopaperimarkkinalain 1 luvun 5 §:n mukaan määritelty omistus 31.10.2006 oli yhteensä 4 208 008 kappaletta, jonka osuus osakemäärästä ja äänimäärästä on 10,4 %. Toimitusjohtajan osakeomistus vastaa 0,06 % osuutta kaikista osakkeista ja äänimäärästä.

GRAAFIT JA TAULUKOT

Osakeomistuksen jakautuma 31.10.2006

Osakkeita	Omistajia kpl	Osuus omistajista %	Osake- ja äänimäärä kpl	Osuus osake- ja äänimäärästä %
1 - 100	215	5,24	17 628	0,04
101 - 500	932	22,70	321 374	0,79
501 - 1000	889	21,66	766 272	1,89
1 001 - 5 000	1 473	35,88	3 805 932	9,39
5 001 - 10 000	317	7,72	2 386 982	5,89
10 001-100 000	238	5,80	6 059 320	14,95
100 001 - 999 999	41	1,00	27 167 348	67,03
Yhteensä	4 105	100,00	40 524 856	99,99
joista hallintarekisteröityjä	9		3 658 228	9,03
Yhteistilillä			3 304	0,01
Erityistileillä			1 488	0,00
Liikkeeseenlaskettu määrä			40 529 648	100,00

Osakepääoman muutokset vuosina 2002 - 2006

Osakepääoma 1.11.2001				8 135 104 kpl		13 830 (1 000 EUR)	
Vuosi	**Merkintä-osake-suhde**	**Merkintä- / rekisteröintiaika** EUR	**Merkintä-hinta** EUR	**Uusia osakkeita** kpl	**Korotus,** 1 000 EUR	**Uusi osake-pääoma** 1 000 EUR	**Osinko-oikeus**
2004	Optioiden perusteella	23.1.2004	7,79	600	1	13 831	2004
2004	Vaihto ja suunnattu anti K-osakkaille, 1K:1,5A	27.2.2004	0,85	529 616	450	14 281	2004
2004	Split 1:1, vastikkeeton	27.2.2004		8 135 704		14 281	2004
2004	Optioiden perusteella	21.4.2004	3,71	2 400	2	14 283	2004
2004	Suunnattu osakeanti	30.4.2004	6,95	3 240 000	2 754	17 037	2004
2004	Optioiden perusteella	22.6.2004	3,71	47 200	40	17 077	2004
2004	Optioiden perusteella	27.8.2004	3,71	11 000	9	17 086	2004
2004	Optioiden perusteella	28.10.2004	3,71	47 400	40	17 127	2004
2004	Optioiden perusteella	2.12.2004	3,71	46 000	39	17 165	2004
2004	Osakkeiden mitätöinti	21.12.2004		-238 400	-203	16 963	
2004	Rahastoanti 1:1	21.12.2004		19 956 624	16 963	33 926	2005
2005	Optioiden perusteella	10.2.2005	1,70	616 400	523	34 450	2005
Osakepääoma 31.10.2006				40 529 648 kpl		34 450 (1 000 EUR)	

Efore Oyj:n osakehinnat ja -kaupat 2002-2006

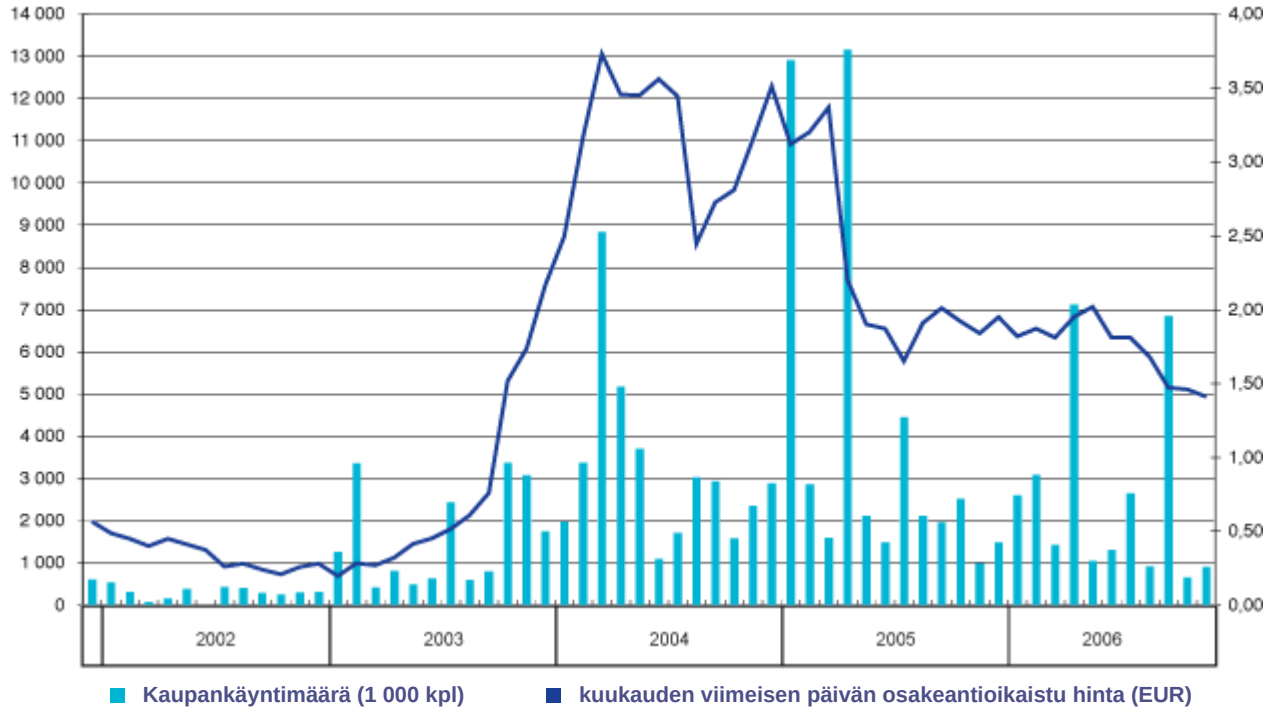

Omistuksen jakautuminen omistajatyypeittäin 31.10.2006

	Omistajia	Osuus omistajista	Osakkeet	Osuus osake- ja äänimäärästä
	kpl	%	kpl	%
YRITYKSET				
Suomalaiset yritykset	268		7 821 363	
joista hallintarekisteröidyt			13 650	
Ulkomaalaisenemmistöiset yritykset	1		5 000	
YRITYKSET YHTEENSÄ	**269**	**6,55**	**7 840 013**	**19,34**
RAHOITUS- JA VAKUUTUSLAITOKSET				
Talletuspankit	12		3 784 617	
joista hallintarekisteröidyt			3 644 578	
Muut luottolaitokset	1		74 300	
Rahoitus- ja vakuutusvälitystä avustavat laitokset	1		365 700	
Vakuutuslaitokset	2		4 400	
Muut rahoituslaitokset	3		1 512 012	
YHTEENSÄ	**19**	**0,46**	**9 385 607**	**23,16**
JULKISYHTEISÖT				
Työeläkelaitokset	3		2 655 800	
JULKISYHTEISÖT YHTEENSÄ	**3**	**0,07**	**2 655 800**	**6,55**
VOITTOA TAVOITTELEMATTOMAT YHTEISÖT				
Voittoa tavoittelemattomat yhteisöt	20		2 143 362	
YHTEISÖT YHTEENSÄ	**20**	**0,49**	**2 143 362**	**5,29**

KOTITALOUDET				
Kotitaloudet	474		1 260 441	
Elinkeinonharjoittajat	157		597 580	
Palkansaajataloudet	2 747		14 782 448	
Muut kotitaloudet	402		1 162 105	
KOTITALOUDET YHTEENSÄ	**3 780**	**92,08**	**17 802 574**	**43,92**
OMISTUS MUISSA MAISSA YHTEENSÄ	**14**	**0,34**	**697 500**	**1,72**
KAIKKI YHTEENSÄ	**4 105**	**100,00**	**36 866 628**	**90,96**
joista hallintarekisteröidyt	9		3 658 228	9,03
Yhteistilillä			3 304	0,01
Erityistileillä			1 488	0,00
LIIKKEESEEN LASKETTU MÄÄRÄ			**40 529 648**	**100,00**

Osakekannan markkina-arvo MEUR

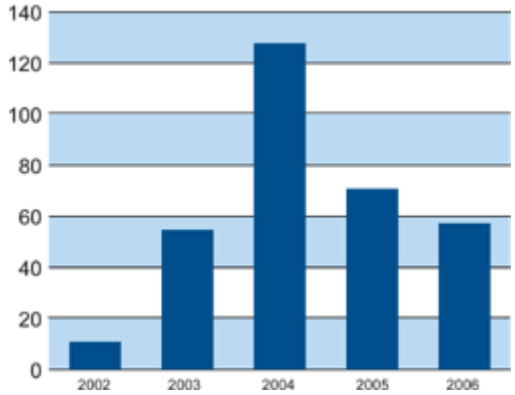

Osakkeenomistajien lukumäärä

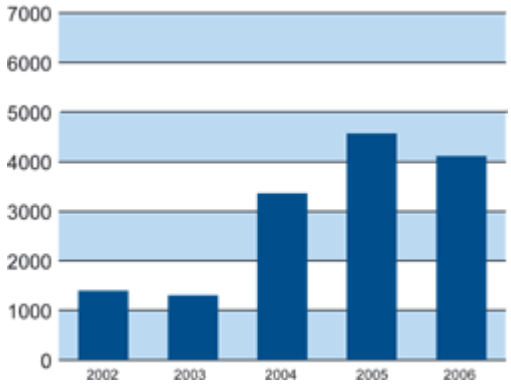

Osakeluetteloon merkityt 20 suurinta osakkeenomistajaa 31.10.2006

	Osakkeita	Osuus osake- ja äänimääristä
	kpl	%
EVLI Pankki Oyj	3 012 300	7,43
Tammivuori Esko	1 779 592	4,39
Tammivuori Matti	1 398 000	3,45
Tammivuori Leena	1 369 800	3,38
Syrjälä & Co	1 350 000	3,33
Keskinäinen Työeläkevakuutusyhtiö Varma	1 214 100	3,00
FIM Fenno Sijoitusrahasto	1 077 800	2,66
Keskinäinen Vakuutusyhtiö Eläke-Fennia	1 041 700	2,57
O&A Consulting Oy	1 038 400	2,56
Maijos Oy	1 000 000	2,47
Veikko Laine Oy	814 400	2,01
OP-Suomi Pienyhtiöt	661 200	1,63
Svenska Handelsbanken Ab (Publ)	510 600	1,26
Fabritius Hannes	473 316	1,17
Rausanne Oy	443 400	1,09
Sijoitusrahasto Aktia Capital	430 812	1,06
FIM Forte Sijoitusrahasto	420 000	1,04
Keskinäinen Eläkevakuutusyhtiö Ilmarinen	400 000	0,99
Syrjälä Timo	400 000	0,99
Mandatum Pankkiiriliike Oy	365 700	0,90
Yhteensä	19 201 120	47,38
Hallintarekisteröidyt		
Nordea Pankki Suomi Oyj	3 553 425	8,77

HALLITUKSEN ESITYS VOITTOVAROJEN KÄYTÖSTÄ

Tilinpäätöksen 31.10.2006 mukaan emoyhtiön jakokelpoinen oma pääoma on negatiivinen -7 686 611,31 euroa.

Hallitus ehdottaa yhtiökokoukselle, ettei osinkoa jaeta ja että tilikauden tappio -8 763 285,06 euroa, siirretään tilin ’edellisten tilikausien voitto’ vähennykseksi.

Hallituksen allekirjoitus

Espoossa, joulukuun 12. päivänä 2006

Timo Syrjälä
Puheenjohtaja

Isto Hantila
Varapuheenjohtaja

Matti Tammivuori

Outi Raitasuo

Johan Ek

Olli Riikkala

Reijo Mäihäniemi
Toimitusjohtaja

Efore Oyj:n osakkeenomistajille

Olemme tarkastaneet Efore Oyj:n kirjanpidon, tilinpäätöksen, toimintakertomuksen ja hallinnon tilikaudelta 1.11.2005 – 31.10.2006. Hallitus ja toimitusjohtaja ovat laatineet EU:ssa käyttöön hyväksyttyjen kansainvälisten tilinpäätösstandardien (IFRS) mukaan laaditun konsernitilinpäätöksen sekä Suomessa voimassa olevien säännösten ja määräysten mukaisesti laaditun toimintakertomuksen ja emoyhtiön tilinpäätöksen, joka sisältää emoyhtiön taseen, tuloslaskelman, rahoituslaskelman ja liitetiedot. Suorittamamme tarkastuksen perusteella annamme lausunnon konsernitilinpäätöksestä sekä emoyhtiön tilinpäätöksestä, toimintakertomuksesta ja hallinnosta.

Tilintarkastus on suoritettu hyvän tilintarkastustavan mukaisesti. Kirjanpitoa sekä tilinpäätöksen ja toimintakertomuksen laatimisperiaatteita, sisältöä ja esittämistapaa on tarkastettu riittävässä laajuudessa sen toteamiseksi, etteivät tilinpäätös ja toimintakertomus sisällä olennaisia virheitä tai puutteita. Hallinnon tarkastuksessa on selvitetty emoyhtiön hallituksen jäsenten sekä toimitusjohtajan toiminnan lainmukaisuutta osakeyhtiölain säännösten perusteella.

Konsernitilinpäätös

EU:ssa käyttöön hyväksyttyjen kansainvälisten tilinpäätösstandardien (IFRS) mukaan laadittu konsernitilinpäätös antaa näiden standardien ja kirjanpitolain tarkoittamalla tavalla oikeat ja riittävät tiedot konsernin toiminnan tuloksesta ja taloudellisesta asemasta.

Emoyhtiön tilinpäätös, toimintakertomus ja hallinto

Emoyhtiön tilinpäätös on laadittu kirjanpitolain ja tilinpäätöksen laatimista koskevien muiden säännösten ja määräysten mukaisesti ja antaa kirjanpitolaissa tarkoitetulla tavalla oikeat ja riittävät tiedot emoyhtiön toiminnan tuloksesta ja taloudellisesta asemasta.

Toimintakertomus on laadittu kirjanpitolain ja toimintakertomuksen laatimista koskevien muiden säännösten ja määräysten mukaisesti. Toimintakertomus on yhdenmukainen tilinpäätöksen kanssa ja antaa kirjanpitolaissa tarkoitetulla tavalla oikeat ja riittävät tiedot konsernin sekä emoyhtiön toiminnan tuloksesta ja taloudellisesta asemasta.

Konsernitilinpäätös ja emoyhtiön tilinpäätös voidaan vahvistaa sekä vastuuvapaus myöntää emoyhtiön hallituksen jäsenille sekä toimitusjohtajalle tarkastamaltamme tilikaudelta. Hallituksen esitys tuloksen käsittelystä on osakeyhtiölain mukainen.

Espoossa 20. joulukuuta 2006

ERNST & YOUNG OY
KHT-yhteisö

Juha Nenonen
KHT